



Instituto Campechano

RECTORÍA



OFICIO: RIC/314/2022.  
Asunto: ENVIO FORMATOS  
S.E.I. Y S.I. 2022.

San Francisco de Campeche, Camp., 29 de abril de 2022.

ABG. MARÍA EUGENIA ENRÍQUEZ REYES  
SECRETARIA DE LA CONTRALORÍA DEL PODER EJECUTIVO  
DEL ESTADO DE CAMPECHE.  
PRESENTE.-

Por este medio me permito enviarles los reportes de los Avances Físico Financiero correspondientes al **Primer Trimestre del Ejercicio Fiscal 2022**, generados en el Sistema de Evaluación Integral (SEI), del comportamiento del Ejercicio del **Gasto por Capítulo**, del **Gasto por Actividad**, de las **Metas por Actividad** y de la cobertura de los **Beneficiarios**.

De igual forma le envío los reportes del Avance Acumulado de los Indicadores Estratégicos y de Gestión, así como las **Fichas Técnicas** generadas en el Sistema de Indicadores (SI), de los Programas Presupuestarios siguientes:

- Programa Presupuestario 049 Programa de Educación Media Superior, Superior y de Posgrado,

Sin otro en particular de momento, aprovecho la ocasión para reiterarle mi más alta y distinguida consideración.

ATENTAMENTE  
"UN PASADO DE GLORIA Y UN PRESENTE"

*Gerardo*  
LAE. GERARDO MONTERO PÉREZ  
RECTOR DEL IC



RECTORÍA

PODER EJECUTIVO DEL  
ESTADO DE CAMPECHE  
Secretaría de la Contraloría



OFICIALÍA DE PARTES  
Sobre Amarillo Doc Areta  
original y copia.



C.c.p.- C. Jezrael Isaac Larracilla Pérez. - Secretario de Administración y Finanzas.  
C.c.p.- L.E. Gildardo Cilla López - Director General de Evaluación y Fortalecimiento Institucional de la SECONT.  
C.c.p.- M.C. Maribel Bautista Álvarez. - Encargada de la Dirección General de Planeación y Calidad del IC.  
C.c.p. Archivo/ccv.





PODER EJECUTIVO DEL ESTADO DE CAMPECHE  
SECRETARÍA DE FINANZAS  
EJERCICIO 2022  
REPORTE DE AVANCE FÍSICO-FINANCIERO POR PROGRAMA PRESUPUESTARIO




<b>RAMO:</b>	24 Organismos Públicos Descentralizados			<b>TRIMESTRE:</b>	Enero - Marzo		
<b>ESTRUCTURA PROGRAMÁTICA</b>				<b>ALINEACIÓN PED</b>			
<b>PROGRAMA PRESUPUESTARIO:</b>	049 Programa de Educación Media Superior, Superior y de Posgrado			<b>EJE ESTRATÉGICO:</b>	3 Inclusión, Bienestar y Justicia Social		
<b>OPERATIVO:</b>	X	<b>INFRAESTRUCTURA:</b>		<b>ESTRATÉGICO:</b>		<b>INSTITUCIONAL:</b>	
<b>MONTO DEL ORIGEN DE LOS RECURSOS: FONDO Y FUENTE DE FINANCIAMIENTO</b>							
<b>ESTATAL:</b>	\$142,881,793.00			<b>FEDERAL:</b>	\$0.00		

COMPORTAMIENTO DEL EJERCICIO DEL GASTO POR CAPITULO												
CAPITULO DEL GASTO	COSTO ANUAL		COSTO TRIMESTRAL							EJERCIDO ACUM. AL TRIMESTRE	AVANCE ACUM. AL TRIMESTRE EJERCIDO/ANUAL	AVANCE ACUM. AL TRIMESTRE EJERCIDO/MODIFICADO ANUAL
	APROBADO	MODIFICADO	APROBADO	MODIFICADO	COMPROMETIDO	DEVENGADO	EJERCIDO	PAGADO	DESVIACIÓN			
4000	\$142,881,793.00	\$162,061,522.00	\$28,107,953.00	\$47,287,682.00	\$143,724,947.00	\$28,739,765.00	\$28,739,755.00	\$28,344,304.00	-\$18,547,927.00	\$28,739,755.00	20.11 %	17.73 %

<b>TOTALES:</b>	\$142,881,793.00	\$162,061,522.00	\$28,107,953.00	\$47,287,682.00	\$143,724,947.00	\$28,739,765.00	\$28,739,755.00	\$28,344,304.00	-\$18,547,927.00	\$28,739,755.00	20.11 %	17.73 %
-----------------	------------------	------------------	-----------------	-----------------	------------------	-----------------	-----------------	-----------------	------------------	-----------------	---------	---------

  
**Coordinador Administrativo**  
 LIC. MARIA ELIZABETH FUENTES CASTILLO

  
**Titular de la Dependencia y/o Entidad**  
 LAE. GERARDO MONTERO PEREZ



PODER EJECUTIVO DEL ESTADO DE CAMPECHE  
SECRETARÍA DE FINANZAS  
EJERCICIO 2022  
REPORTE DE AVANCE FÍSICO-FINANCIERO POR PROGRAMA PRESUPUESTARIO



**CAMPECHE**  
GOBIERNO DE TODOS

<b>RAMO:</b>	24 Organismos Públicos Descentralizados			<b>TRIMESTRE:</b>	Enero - Marzo
<b>ESTRUCTURA PROGRAMÁTICA</b>				<b>ALINEACIÓN PED</b>	
<b>PROGRAMA PRESUPUESTARIO:</b>	049 Programa de Educación Media Superior, Superior y de Posgrado			<b>EJE ESTRATÉGICO:</b>	3 Inclusión, Bienestar y Justicia Social
<b>OPERATIVO:</b>	X	<b>INFRAESTRUCTURA:</b>		<b>ESTRATÉGICO:</b>	
<b>MONTO DEL ORIGEN DE LOS RECURSOS: FONDO Y FUENTE DE FINANCIAMIENTO</b>					
<b>ESTATAL:</b>	\$142,881,793.00			<b>FEDERAL:</b>	\$0.00

COMPONENTE	INFORMACIÓN GENERAL		COSTO ANUAL		COSTO TRIMESTRAL					EJERCIDO ACUM. AL TRIMESTRE	AVANCE ACUM. AL TRIMESTRE EJERCIDO / ANUAL	AVANCE ACUM. AL TRIMESTRE EJERCIDO / MODIFICADO ANUAL					
	UNIDAD PRESUPUESTAL	ACTIVIDAD	APROBADO	MODIFICADO	APROBADO	MODIFICADO	COMPROMETIDO	DEVENGADO	EJERCIDO				PAGADO	DESVIACIÓN			
	AVANCE FINANCIERO (COMPORTAMIENTO DEL AVANCE DEL GASTO POR ACTIVIDAD)																
0226 Servicios educativos para Media Superior, Superior y Posgrado brindados	15 Instituto Campechano																
	0003 Act. del Comp. 0226 - Servicios educativos para Media Superior, Superior y Posgrado brindados del Pp 049 - Programa de Educación Media Superior, Superior y de Posgrado de la UAC, UNACAR e IC		\$279,357.00	\$429,357.00	\$52,647.00	\$202,647.00	\$279,357.00	\$39,148.00	\$39,148.00	\$39,148.00	-\$163,499.00	\$39,148.00	14.01 %	9.12 %			
	0798 Act. del Comp. 0226 - Servicios educativos para Media Superior, Superior y Posgrado brindados del Pp 049 - Programa de Educación Media Superior, Superior y de Posgrado de la UAC, UNACAR e IC		\$73,110,055.00	\$74,879,618.00	\$14,695,634.00	\$16,465,197.00	\$72,452,389.00	\$14,222,268.00	\$14,222,268.00	\$14,201,293.00	-\$2,242,929.00	\$14,222,268.00	19.45 %	18.99 %			
	0799 Act. del Comp. 0226 - Servicios educativos para Media Superior, Superior y Posgrado brindados del Pp 049 - Programa de Educación Media Superior, Superior y de Posgrado de la UAC, UNACAR e IC		\$47,556,171.00	\$47,556,171.00	\$9,168,757.00	\$9,168,757.00	\$48,124,719.00	\$9,535,912.00	\$9,535,912.00	\$9,206,693.00	\$367,155.00	\$9,535,912.00	20.05 %	20.05 %			
	0800 Act. del Comp. 0226 - Servicios educativos para Media Superior, Superior y Posgrado brindados del Pp 049 - Programa de Educación Media Superior, Superior y de Posgrado de la UAC, UNACAR e IC		\$11,051,502.00	\$17,263,271.00	\$2,116,825.00	\$8,328,594.00	\$11,807,029.00	\$2,538,906.00	\$2,538,906.00	\$2,538,906.00	-\$5,789,688.00	\$2,538,906.00	22.97 %	14.71 %			
	0801 Act. del Comp. 0226 - Servicios educativos para Media Superior, Superior y Posgrado brindados del Pp 049 - Programa de Educación Media Superior, Superior y de Posgrado de la UAC, UNACAR e IC		\$4,454,095.00	\$4,454,095.00	\$854,621.00	\$854,621.00	\$4,551,410.00	\$907,263.00	\$907,263.00	\$874,139.00	\$52,642.00	\$907,263.00	20.37 %	20.37 %			
	0806 Act. del Comp. 0226 - Servicios educativos para Media Superior, Superior y Posgrado brindados del Pp 049 - Programa de Educación Media Superior, Superior y de Posgrado del IC																
<b>TOTALES</b>			<b>\$136,451,180.00</b>	<b>\$144,682,512.00</b>	<b>\$26,886,484.00</b>	<b>\$35,019,816.00</b>	<b>\$137,014,904.00</b>	<b>\$27,243,497.00</b>	<b>\$27,243,497.00</b>	<b>\$26,860,179.00</b>	<b>-\$7,776,319.00</b>	<b>\$27,243,497.00</b>	<b>19.87 %</b>	<b>18.84 %</b>			

**Coordinador Administrativo**  
LIC. MARIA ELIZABETH FUENTES CASTILLO

**Titular de la Dependencia y/o Entidad**  
LAE. GERARDO MONTERO PEREZ



PODER EJECUTIVO DEL ESTADO DE CAMPECHE  
SECRETARÍA DE FINANZAS  
EJERCICIO 2022  
REPORTE DE AVANCE FÍSICO-FINANCIERO POR PROGRAMA PRESUPUESTARIO



**CAMPECHE**  
GOBIERNO DE TODOS

RAMO:	24 Organismos Públicos Descentralizados		TRIMESTRE:	Enero - Marzo	
ESTRUCTURA PROGRAMÁTICA			ALINEACIÓN RED		
PROGRAMA PRESUPUESTARIO:	049 Programa de Educación Media Superior, Superior y de Posgrado		EJE ESTRATÉGICO:	3 Inclusión, Bienestar y Justicia Social	
OPERATIVO:	X	INFRAESTRUCTURA:	ESTRATÉGICO:	INSTITUCIONAL:	
MONTO DEL ORIGEN DE LOS RECURSOS: FONDO Y FUENTE DE FINANCIAMIENTO					
ESTATAL:	\$142,881,793.00		FEDERAL:	\$0.00	

AVANCE FINANCIERO (COMPORTAMIENTO DEL AVANCE DEL GASTO POR ACTIVIDAD)

COMPONENTE	INFORMACIÓN GENERAL		COSTO ANUAL		COSTO TRIMESTRAL						EJERCIDO ACUM. AL TRIMESTRE	AVANCE ACUM. AL TRIMESTRE EJERCIDO / ANUAL	AVANCE ACUM. AL TRIMESTRE EJERCIDO / MODIFICADO / ANUAL	
	UNIDAD PRESUPUESTAL	ACTIVIDAD	APROBADO	MODIFICADO	APROBADO	MODIFICADO	COMPROMETIDO	DEVENGADO	EJERCIDO	PAGADO				DESVIACIÓN
			\$224,713.00	\$324,713.00	\$42,144.00	\$142,144.00	\$224,713.00	\$32,085.00	\$32,085.00	\$32,085.00	-\$110,059.00	\$32,085.00	14.28 %	9.98 %
		0807 Act. del Comp. 0226 - Servicios educativos para Medio Superior, Superior y Posgrado brindados del Pp 049 - Programa de Educación Media Superior, Superior y de Posgrado del IC												
			\$967,338.00	\$11,915,735.00	\$160,681.00	\$11,129,076.00	\$1,224,119.00	\$426,944.00	\$426,944.00	\$426,944.00	-\$10,702,134.00	\$426,944.00	44.14 %	3.58 %
0227 Investigación científica integral impulsada														
		15 Instituto Campechano												
		0808 Act. del Comp. 0227 - Investigación científica Integral impulsada del Pp 049 - Programa de Educación Media Superior, Superior y de Posgrado de la UAC, UNACAR e IC												
			\$2,303,582.00	\$2,303,582.00	\$438,294.00	\$438,294.00	\$2,303,582.00	\$440,431.00	\$440,431.00	\$440,431.00	\$2,137.00	\$440,431.00	19.12 %	19.12 %
		0809 Act. del Comp. 0227 - Investigación científica integral impulsada del Pp 049 - Programa de Educación Media Superior, Superior y de Posgrado de la UAC, UNACAR e IC												
			\$2,069,839.00	\$2,069,839.00	\$393,393.00	\$393,393.00	\$2,076,189.00	\$419,349.00	\$419,349.00	\$412,999.00	\$25,956.00	\$419,349.00	20.26 %	20.26 %
0228 Vinculación con los sectores productivos, educativos y sociales														
		15 Instituto Campechano												
		0810 Act. del Comp. 0228 - Vinculación con los sectores productivos, educativos y sociales del Pp 049 - Programa de Educación Media Superior, Superior y de Posgrado de la UAC, UNACAR e IC												
			\$865,141.00	\$865,141.00	\$164,957.00	\$164,957.00	\$881,440.00	\$177,449.00	\$177,449.00	\$171,866.00	\$12,492.00	\$177,449.00	20.51 %	20.51 %
<b>TOTALES</b>			<b>\$142,881,793.00</b>	<b>\$162,061,522.00</b>	<b>\$28,107,953.00</b>	<b>\$47,287,682.00</b>	<b>\$143,724,947.00</b>	<b>\$28,739,755.00</b>	<b>\$28,739,755.00</b>	<b>\$28,344,304.00</b>	<b>-\$18,547,927.00</b>	<b>\$28,739,755.00</b>	<b>20.11 %</b>	<b>17.73 %</b>

**Coordinador Administrativo**  
LIC. MARIA ELIZABETH FUENTES CASTILLO

**Titular de la Dependencia y/o Entidad**  
LAE. GERARDO MONTERO PÉREZ



PODER EJECUTIVO DEL ESTADO DE CAMPECHE  
SECRETARÍA DE FINANZAS  
EJERCICIO 2022  
REPORTE DE AVANCE FÍSICO-FINANCIERO POR PROGRAMA PRESUPUESTARIO



**CAMPECHE**  
GOBIERNO DE TODOS

<b>RAMO:</b>	24 Organismos Públicos Descentralizados	<b>TRIMESTRE:</b>	Enero - Marzo
<b>ESTRUCTURA PROGRAMÁTICA</b>		<b>ALINEACIÓN PED</b>	
<b>PROGRAMA PRESUPUESTARIO:</b>	049 Programa de Educación Media Superior, Superior y de Posgrado	<b>EJE ESTRATÉGICO:</b>	3 Inclusión, Bienestar y Justicia Social
<b>OPERATIVO:</b>	X	<b>INFRAESTRUCTURA:</b>	
		<b>ESTRATÉGICO:</b>	
		<b>INSTITUCIONAL:</b>	
<b>MONTO DEL ORIGEN DE LOS RECURSOS: FONDO Y FUENTE DE FINANCIAMIENTO</b>			
<b>ESTATAL:</b>	\$142,881,793.00	<b>FEDERAL:</b>	\$0.00

AVANCE FINANCIERO (COMPORTAMIENTO DEL AVANCE DE LAS METAS POR ACTIVIDAD)												
COMPONENTE	INFORMACIÓN GENERAL		UNIDAD DE MEDIDA	META ANUAL			META TRIMESTRAL				META ACUM. AL TRIMESTRE ALCANZADA	AVANCE ACUM. AL TRIMESTRE ALCANZADA / ANUAL MODIFICADO
	ACTIVIDAD	UNIDAD PRESUPUESTAL		PROGRAMADA	MODIFICADA	ACUMULABLE	PROGRAMADA	MODIFICADA	ALCANZADA	DESVIACIÓN		
0226 Servicios educativos para Media Superior, Superior y Posgrado brindados												
0003 Act. del Comp. 0226 - Servicios educativos para Media Superior, Superior y Posgrado brindados del Pp 049 - Programa de Educación Media Superior, Superior y de Posgrado de la UAC, UNACAR e IC												
15 Instituto Campechano												
		003 Acción	4.00	6.00	SI	1.00	3.00	2.00	-1.00	2.00	33.33 %	
0798 Act. del Comp. 0226 - Servicios educativos para Media Superior, Superior y Posgrado brindados del Pp 049 - Programa de Educación Media Superior, Superior y de Posgrado de la UAC, UNACAR e IC												
15 Instituto Campechano												
		414 Persona	125.00	125.00	SI	20.00	20.00	20.00	0.00	20.00	16.00 %	
0799 Act. del Comp. 0226 - Servicios educativos para Media Superior, Superior y Posgrado brindados del Pp 049 - Programa de Educación Media Superior, Superior y de Posgrado de la UAC, UNACAR e IC												
15 Instituto Campechano												
<b>TOTALES</b>			<b>129.00</b>	<b>131.00</b>		<b>21.00</b>	<b>23.00</b>	<b>22.00</b>	<b>-1.00</b>	<b>22.00</b>	<b>16.79 %</b>	

**Coordinador Administrativo**  
LIC. MARIA ELIZABETH FUENTES CASTILLO

**Titular de la Dependencia y/o Entidad**  
LAE. GERARDO MONTERO PÉREZ



PODER EJECUTIVO DEL ESTADO DE CAMPECHE  
SECRETARÍA DE FINANZAS  
EJERCICIO 2022  
REPORTE DE AVANCE FÍSICO-FINANCIERO POR PROGRAMA PRESUPUESTARIO



**CAMPECHE**  
GOBIERNO DE TODOS

<b>RAMO:</b>	24 Organismos Públicos Descentralizados		<b>TRIMESTRE:</b>	Enero - Marzo	
<b>ESTRUCTURA PROGRAMÁTICA</b>			<b>ALINEACIÓN PED</b>		
<b>PROGRAMA PRESUPUESTARIO:</b>	049 Programa de Educación Media Superior, Superior y de Posgrado		<b>EJE ESTRATÉGICO:</b>	3 Inclusión, Bienestar y Justicia Social	
<b>OPERATIVO:</b>	X	<b>INFRAESTRUCTURA:</b>		<b>ESTRATÉGICO:</b>	
					<b>INSTITUCIONAL:</b>
<b>MONTO DEL ORIGEN DE LOS RECURSOS, FONDO Y FUENTE DE FINANCIAMIENTO</b>					
<b>ESTATAL:</b>	\$142,881,793.00		<b>FEDERAL:</b>	\$0.00	

COMPONENTE	INFORMACIÓN GENERAL		UNIDAD DE MEDIDA	META ANUAL			META TRIMESTRAL				META ACUM. AL TRIMESTRE ALCANZADA	AVANCE ACUM. AL TRIMESTRE ALCANZADA / ANUAL MODIFICADO
	ACTIVIDAD	UNIDAD PRESUPUESTAL		PROGRAMADA	MODIFICADA	ACUMULABLE	PROGRAMADA	MODIFICADA	ALCANZADA	DESVIACIÓN		
			007 Actividad	7670.00	7670.00	Si	1805.00	1805.00	1517.00	-288.00	1517.00	19.78 %
0900 Act. del Comp. 0226 - Servicios educativos para Media Superior, Superior y Posgrado brindados del Pp 049 - Programa de Educación Media Superior, Superior y de Posgrado de la UAC, UNACAR e IC												
15 Instituto Campechano												
			519 Solicitud	800.00	900.00	Si	200.00	300.00	300.00	0.00	300.00	33.33 %
0901 Act. del Comp. 0226 - Servicios educativos para Media Superior, Superior y Posgrado brindados del Pp 049 - Programa de Educación Media Superior, Superior y de Posgrado de la UAC, UNACAR e IC												
15 Instituto Campechano												
			320 Libro	86138.00	86138.00	No	21482.00	21482.00	21482.00	0.00	21482.00	24.94 %
0906 Act. del Comp. 0226 - Servicios educativos para Media Superior, Superior y Posgrado brindados del Pp 049 - Programa de Educación Media Superior, Superior y de Posgrado del IC												
15 Instituto Campechano												
<b>TOTALES</b>				94737.00	94839.00		23508.00	23610.00	23321.00	-289.00	23321.00	24.59 %

**Coordinador Administrativo**  
LIC. MARIA ELIZABETH FUENTES CASTILLO

**Titular de la Dependencia y/o Entidad**  
LAE. GERARDO MONTERO PÉREZ



PODER EJECUTIVO DEL ESTADO DE CAMPECHE  
SECRETARÍA DE FINANZAS  
EJERCICIO 2022  
REPORTE DE AVANCE FÍSICO-FINANCIERO POR PROGRAMA PRESUPUESTARIO



**CAMPECHE**  
GOBIERNO DE TODOS

<b>RAMO:</b>	24 Organismos Públicos Descentralizados		<b>TRIMESTRE:</b>	Enero - Marzo
<b>ESTRUCTURA PROGRAMÁTICA</b>			<b>ALINEACIÓN PED</b>	
<b>PROGRAMA PRESUPUESTARIO:</b>	049 Programa de Educación Media Superior, Superior y de Posgrado		<b>EJE ESTRATÉGICO:</b>	3 Inclusión, Bienestar y Justicia Social
<b>OPERATIVO:</b>	X	<b>INFRAESTRUCTURA:</b>	<b>ESTRATÉGICO:</b>	<b>INSTITUCIONAL:</b>
<b>MONTO DEL ORIGEN DE LOS RECURSOS FONDO Y FUENTE DE FINANCIAMIENTO</b>				
<b>ESTATAL:</b>	\$142,881,793.00		<b>FEDERAL:</b>	\$0.00

COMPONENTE	INFORMACIÓN GENERAL		UNIDAD DE MEDIDA	META ANUAL			META TRIMESTRAL				META ACUM. AL TRIMESTRE ALCANZADA	AVANCE ACUM. AL TRIMESTRE ALCANZADA / ANUAL MODIFICADO
	ACTIVIDAD	UNIDAD PRESUPUESTAL		PROGRAMADA	MODIFICADA	ACUMULABLE	PROGRAMADA	MODIFICADA	ALCANZADA	DESVIACIÓN		
			003 Acción	4.00	6.00	SI	1.00	3.00	3.00	0.00	3.00	50.00 %
0807 Act. del Comp. 0225 - Servicios educativos para Media Superior, Superior y Posgrado brindados del Pp 049 - Programa de Educación Media Superior, Superior y de Posgrado del IC												
15 Instituto Campechano												
			493 Requisición	70.00	89.00	SI	15.00	34.00	56.00	22.00	56.00	62.92 %
0227 Investigación científica integral impulsada												
0808 Act. del Comp. 0227 - Investigación científica integral impulsada del Pp 049 - Programa de Educación Media Superior, Superior y de Posgrado de la UAC, UNACAR e IC												
15 Instituto Campechano												
			333 Maestros	2.00	2.00	No	0.00	0.00	0.00	0.00	0.00	0.00 %
0808 Act. del Comp. 0227 - Investigación científica integral impulsada del Pp 049 - Programa de Educación Media Superior, Superior y de Posgrado de la UAC, UNACAR e IC												
<b>TOTALES</b>				<b>94813.00</b>	<b>94816.00</b>		<b>23524.00</b>	<b>23647.00</b>	<b>23380.00</b>	<b>-267.00</b>	<b>23380.00</b>	<b>24.63 %</b>

**Coordinador Administrativo**  
LIC. MARIA ELIZABETH FUENTES CASTILLO

**Titular de la Dependencia y/o Entidad**  
LAE. GERARDO MONTERO PÉREZ



PODER EJECUTIVO DEL ESTADO DE CAMPECHE  
SECRETARÍA DE FINANZAS  
EJERCICIO 2022  
REPORTE DE AVANCE FÍSICO-FINANCIERO POR PROGRAMA PRESUPUESTARIO



**CAMPECHE**  
GOBIERNO DE TODOS

<b>RAMO:</b>	24 Organismos Públicos Descentralizados	<b>TRIMESTRE:</b>	Enero - Marzo
<b>ESTRUCTURA PROGRAMÁTICA</b>		<b>ALINEACIÓN PED</b>	
<b>PROGRAMA PRESUPUESTARIO:</b>	049 Programa de Educación Media Superior, Superior y de Posgrado	<b>EJE ESTRATÉGICO:</b>	3 Inclusión, Bienestar y Justicia Social
<b>OPERATIVO:</b>	X	<b>INFRAESTRUCTURA:</b>	
		<b>ESTRATÉGICO:</b>	
		<b>INSTITUCIONAL:</b>	
<b>MONTO DEL ORIGEN DE LOS RECURSOS: FONDO Y FUENTE DE FINANCIAMIENTO</b>			
<b>ESTATAL:</b>	\$142,861,793.00	<b>FEDERAL:</b>	\$0.00

AVANCE FINANCIERO (COMPORTAMIENTO DEL AVANCE DE LAS METAS POR ACTIVIDAD)													
COMPONENTE	INFORMACIÓN GENERAL		UNIDAD DE MEDIDA	META ANUAL			META TRIMESTRAL				META ACUM. AL TRIMESTRE ALCANZADA	AVANCE ACUM. AL TRIMESTRE ALCANZADA / ANUAL MODIFICADO	
	ACTIVIDAD	UNIDAD PRESUPUESTAL		PROGRAMADA	MODIFICADA	ACUMULABLE	PROGRAMADA	MODIFICADA	ALCANZADA	DESVIACIÓN			
		15 Instituto Campechano											
			463 Publicación	17.00	17.00	No	0.00	0.00	0.00	0.00	0.00	0.00	0.00 %
0228 Vinculación con los sectores productivos, educativos y sociales													
		0810 Act. del Comp. 0228 - Vinculación con los sectores productivos, educativos y sociales del Pp 049 - Programa de Educación Media Superior, Superior y de Posgrado de la UAC, UNACAR e IC											
		15 Instituto Campechano											
			162 Convenio	15.00	15.00	SI	3.00	3.00	5.00	2.00	5.00	24.62 %	

<b>TOTALES</b>	94845.00	94968.00		23527.00	23660.00	23385.00	-265.00	23385.00	24.62 %
----------------	----------	----------	--	----------	----------	----------	---------	----------	---------

**Coordinador Administrativo**  
LIC. MARIA ELIZABETH FUENTES CASTILLO

**Titular de la Dependencia y/o Entidad**  
LAE. GERARDO MONTERO PEREZ



PODER EJECUTIVO DEL ESTADO DE CAMPECHE  
SECRETARÍA DE FINANZAS  
EJERCICIO 2022  
REPORTE DE AVANCE FÍSICO-FINANCIERO POR PROGRAMA PRESUPUESTARIO



**CAMPECHE**  
GOBIERNO DE TODOS

<b>RAMO:</b>	24 Organismos Públicos Descentralizados			<b>TRIMESTRE:</b>	Enero - Marzo
<b>ESTRUCTURA PROGRAMÁTICA</b>				<b>ALINEACIÓN PED</b>	
<b>PROGRAMA PRESUPUESTARIO:</b>	049 Programa de Educación Media Superior, Superior y de Posgrado			<b>EJE ESTRATÉGICO:</b>	3 Inclusión, Bienestar y Justicia Social
<b>OPERATIVO:</b>	X	<b>INFRAESTRUCTURA:</b>		<b>ESTRATÉGICO:</b>	
				<b>INSTITUCIONAL:</b>	
<b>MONTO DEL ORIGEN DE LOS RECURSOS: FONDO Y FUENTE DE FINANCIAMIENTO</b>					
<b>ESTATAL:</b>	\$142,881,793.00			<b>FEDERAL:</b>	\$0.00

COMPORTAMIENTO DE LA COBERTURA DE LOS BENEFICIARIOS								
TIPO DE BENEFICIARIO	POBLACIÓN OBJETIVO	META ANUAL	ALCANZADO	ACUMULADO ALCANZADO AL TRIMESTRE	AVANCE ALCANZADO	SEXO		INFORMACIÓN COMPLEMENTARIA O JUSTIFICACIÓN DE OBSERVACIONES
						HOMBRE	MUJER	
17 Alumnos	2,050	2,050	0	0	0.00 %	0	0	B1.1.1 LA META TRIMESTRAL DEL BENEFICIARIO SE ALCANZARÁ EN EL CUARTO TRIMESTRE DEL EJERCICIO.
24 Docentes	187	60	0	0	0.00 %	0	0	B1.1.1 LA META TRIMESTRAL DEL BENEFICIARIO TENDRÁ UN AVANCE ALCANZADO EN EL SEGUNDO TRIMESTRE DEL EJERCICIO.
42 Personal administrativo	252	65	0	0	0.00 %	0	0	B1.1.1 LA META TRIMESTRAL DEL BENEFICIARIO TENDRÁ UN AVANCE ALCANZADO EN EL SEGUNDO TRIMESTRE DEL EJERCICIO.
24 Docentes	187	2	0	0	0.00 %	0	0	B1.1.1 LA META TRIMESTRAL DEL BENEFICIARIO SE ALCANZARÁ EN EL CUARTO TRIMESTRE DEL EJERCICIO.
<b>TOTALES</b>	2,676	2,177	0	0	0.00 %	0	0	

**Coordinador Administrativo**  
LIC. MARIA ELIZABETH FUENTES CASTILLO

**Titular de la Dependencia y/o Entidad**  
LAE. GERARDO MONTERO PEREZ



PODER EJECUTIVO DEL ESTADO DE CAMPECHE  
SECRETARÍA DE FINANZAS  
EJERCICIO 2022  
REPORTE DE AVANCE FÍSICO-FINANCIERO POR PROGRAMA PRESUPUESTARIO



**CAMPECHE**  
GOBIERNO DE TODOS

<b>RAMO:</b>	24 Organismos Públicos Descentralizados		<b>TRIMESTRE:</b>	Enero - Marzo	
<b>ESTRUCTURA PROGRAMÁTICA</b>			<b>ALINEACIÓN PED</b>		
<b>PROGRAMA PRESUPUESTARIO:</b>	049 Programa de Educación Media Superior, Superior y de Posgrado		<b>EJE ESTRATÉGICO:</b>	3 Inclusión, Bienestar y Justicia Social	
<b>OPERATIVO:</b>	X	<b>INFRAESTRUCTURA:</b>		<b>ESTRATÉGICO:</b>	
					<b>INSTITUCIONAL:</b>
<b>MONTO DEL ORIGEN DE LOS RECURSOS: FONDO Y FUENTE DE FINANCIAMIENTO</b>					
<b>ESTATAL:</b>	\$142,881,793.00		<b>FEDERAL:</b>	\$0.00	

COMPORTAMIENTO DE LA COBERTURA DE LOS BENEFICIARIOS								
TIPO DE BENEFICIARIO	POBLACIÓN OBJETIVO	META ANUAL	ALCANZADO	ACUMULADO ALCANZADO AL TRIMESTRE	AVANCE ALCANZADO	SEXO		INFORMACIÓN COMPLEMENTARIA O JUSTIFICACIÓN DE OBSERVACIONES
						HOMBRE	MUJER	
17 Alumnos	2,050	131	0	0	0.00 %	0	0	B1.1.1 LA META TRIMESTRAL DEL BENEFICIARIO TENDRÁ UN AVANCE ALCANZADO EN EL SEGUNDO TRIMESTRE DEL EJERCICIO.

<b>TOTALES</b>	4,726	2,308	0	0	0.00 %	0	0	
----------------	-------	-------	---	---	--------	---	---	--

*[Firma]*  
**Coordinador Administrativo**  
LIC. MARIA ELIZABETH FUENTES CASTILLO

*[Firma]*  
**Titular de la Dependencia y/o Entidad**  
LAE. GERARDO MONTERO PEREZ



**GOBIERNO DEL ESTADO DE CAMPECHE**  
**SECRETARÍA DE LA CONTRALORÍA**  
**Presupuesto de Egresos 2022**  
**Evaluación del Presupuesto Basado en Resultados (PbR)**  
**Resultado de los Indicadores Estratégicos y de Gestión**



PAGINAS: 1/2

Trimestre: Enero - Marzo

**DATOS DEL PROGRAMA**

**Ramo Administrativo:** 24 Organismos Públicos Descentralizados  
**Denominación del Programa:** 049 Programa de Educación Media Superior, Superior y de Posgrado

Orden	Objetivo	Nombre del Indicador	Fórmula	Tip/Dim/Fre	U. de M.	Meta Programada del Trimestre			Resultado Alcanzado del Trimestre			Unidad Responsable del Programa	Causas de desviación	Resultado Acumulado al Trimestre
						Variable 1	Variable 2	Meta	Variable 1	Variable 2	Resultado			Resultado
P267	Jóvenes de nivel Medio Superior y Superior que egresan satisfactoriamente o que obtienen el grado de Maestría o Doctorado mediante una oferta educativa de calidad y con las habilidades suficientes para contribuir al desarrollo económico y social del Estado.	2203 Tasa de variación de investigadores	[(Número de investigadores científicos formados en las instituciones en el año / Número de investigadores científicos formados en el año anterior)-1] x100	ESTRATEGICO/Eficiencia/Anual	433 Por ciento	6.00	6.00	0.00	0.00	0.00	0.00	Dirección de Investigación		0.00
C24.A303	Establecimiento de convenios	1906 Porcentaje de convenios celebrados por la institución con relación a los programados en el Instituto Campechano	(Total de convenios celebrados por la institución / Total de convenios programados) x100	GESTION/Eficiencia/Trimestral	433 Por ciento	3.00	3.00	100.00	5.00	3.00	106.86	Dirección de Superación Académica e Intercambio Interinstitucional		106.86
C249	Servicios educativos para Media Superior, Superior y Posgrado brindados	1935 Tasa de variación de la matrícula atendida en el nivel Medio Superior, Superior y Posgrado en el Instituto Campechano	[(Matrícula atendida en el nivel Medio Superior, Superior y Posgrado en el año actual / Matrícula atendida en el nivel Medio Superior, Superior y Posgrado en el año anterior)-1] x100	GESTION/Eficiencia/Semestral	433 Por ciento							Dirección de Control Escolar		
C253	Investigación científica integral impulsada	1911 Porcentaje de proyectos de investigación científica realizados en el Instituto Campechano	(Número de proyectos de investigación científica realizados / Total de proyectos de investigación científica programados) x100	GESTION/Eficiencia/Anual	433 Por ciento	5.00	5.00	100.00	0.00	0.00	0.00	Dirección de Investigación		0.00
C256	Vinculación con los sectores productivos, educativos y sociales	1992 Porcentaje de egresados que se insertan en el mercado laboral de acuerdo al perfil profesional en el lapso de dos años / Total de egresados de la cohorte) x100	(Total de egresados que se insertan en el mercado laboral de acuerdo al perfil profesional en el lapso de dos años / Total de egresados de la cohorte) x100	GESTION/Eficiencia/Semestral	433 Por ciento							Dirección de Superación Académica e Intercambio Interinstitucional		
C8.A271	Profesionalización de la planta docente y personal administrativo	1994 Porcentaje de docentes capacitados y/o actualizados en relación a la plantilla global docente del Instituto Campechano	(Número de docentes capacitados y/o actualizados / Total de la plantilla global docente) x100	GESTION/Eficiencia/Trimestral	433 Por ciento	10.00	187.00	5.34	10.00	187.00	5.34	Dirección de Superación Académica e Intercambio Interinstitucional		5.34
C8.A276	Profesionalización de la planta docente y personal administrativo	1995 Porcentaje de personal administrativo capacitado y/o actualizado en relación a la plantilla global administrativa del Instituto Campechano	(Número de personal administrativo capacitado y/o actualizado / Total de la plantilla global administrativa) x100	GESTION/Eficiencia/Trimestral	433 Por ciento	10.00	252.00	3.98	10.00	252.00	3.98	Dirección de Superación Académica e Intercambio Interinstitucional		3.98
C8.A284	Acompañamiento de los jóvenes en su formación académica (deporte, cultura, asesorías, tutorías, etc.)	1996 Porcentaje de asesorías realizadas en relación a las programadas en el Instituto Campechano	(Asesorías realizadas / Asesorías programadas) x100	GESTION/Eficiencia/Trimestral	433 Por ciento	533.00	533.00	100.00	633.00	533.00	100.00	Secretaría General		100.00
C8.A288	Acompañamiento de los jóvenes en su formación académica (deporte, cultura, asesorías, tutorías, etc.)	1997 Porcentaje de jóvenes atendidos con tutorías en el Instituto Campechano	(Total de jóvenes atendidos en servicios de tutorías / Total de jóvenes matriculados en la Universidad) x100	GESTION/Eficiencia/Trimestral	433 Por ciento	452.00	2,090.00	22.20	452.00	2,050.00	22.24	Dirección de Servicios Educativos de Apoyo		22.04
C8.A291	Acompañamiento de los jóvenes en su formación académica (deporte, cultura, asesorías, tutorías, etc.)	1998 Porcentaje de actividades deportivas realizadas en relación a las programadas en el Instituto Campechano	(Número de actividades deportivas realizadas / Número de actividades deportivas programadas) x100	GESTION/Eficiencia/Trimestral	433 Por ciento	790.00	790.00	100.00	504.00	790.00	63.79	Dirección de Actividades Deportivas y Recreativas		63.79
C8.A292	Acompañamiento de los jóvenes en su formación académica (deporte, cultura, asesorías, tutorías, etc.)	1999 Porcentaje de actividades culturales realizadas en relación a las programadas en el Instituto Campechano	(Número de actividades culturales realizadas / Número de actividades culturales programadas) x100	GESTION/Eficiencia/Trimestral	433 Por ciento	30.00	30.00	100.00	28.00	30.00	93.33	Coordinación de Cultura		93.33



**GOBIERNO DEL ESTADO DE CAMPECHE**  
**SECRETARÍA DE LA CONTRALORÍA**  
**Presupuesto de Egresos 2022**



**Evaluación del Presupuesto Basado en Resultados (PbR)**  
**Resultado de los Indicadores Estratégicos y de Gestión**

Trimestre: Enero - Marzo

PAGINAS: 2/2

Código	Descripción	Indicador	Unidad	Objetivo	Valor	Valor	Valor	Valor	Valor	Valor	Valor	Responsable	Valor
C8.A293	Mantenimiento y equipamiento de espacios educativos del nivel Medio Superior y Superior	2000 Porcentaje de solicitudes de servicios de mantenimiento realizados a los espacios educativos con relación al total de solicitudes programadas en el Instituto Campechano	(Número de servicios de mantenimiento realizados a los espacios educativos / Total de servicios de mantenimiento programados) x100	GESTION/Eficiencia/Trimestral	433 Por ciento	200.00	200.00	100.00	300.00	200.00	150.00	Dirección de Servicios Generales	150.00
C8.A298	Servicio de consulta de acervo bibliográfico	2007 Promedio de libros por joven en el Instituto Campechano	Número de libros en existencia en las bibliotecas / Número total de estudiantes	GESTION/Eficiencia/Trimestral	320 Libro	21,482.00	2,050.00	10.47	21,482.00	2,050.00	10.48	Dirección de Servicios Educativos de Apoyo	10.48
C8.A305	Acciones para la igualdad entre mujeres y hombres	2204 Porcentaje de acciones para la igualdad entre mujeres y hombres en el Instituto Campechano	(Número de acciones para la igualdad entre mujeres y hombres realizadas / Número de acciones para la igualdad entre mujeres y hombres programadas en el Instituto Campechano) x100	GESTION/Eficiencia/Trimestral	433 Por ciento	1.00	1.00	100.00	2.00	1.00	200.00	Dirección de Investigación	200.00
C8.A306	Acciones sobre derechos humanos para la comunidad del Instituto	2281 Porcentaje de acciones en derechos humanos para la comunidad del Instituto Campechano	(Número de acciones en derechos humanos realizadas / Número de acciones en derechos humanos programadas) x100	GESTION/Eficiencia/Trimestral	433 Por ciento	1.00	1.00	100.00	3.00	1.00	300.00	Dirección de Investigación	300.00
C8.A348	Atención a las necesidades de los servicios educativos del nivel Medio Superior y Superior	2282 Porcentaje de requisiciones de compras atendidas con relación a las requisiciones recibidas en el Instituto Campechano	(Número de requisiciones de compras atendidas / Total de requisiciones recibidas) x100	GESTION/Eficiencia/Trimestral	433 Por ciento	15.00	15.00	100.00	56.00	15.00	373.33	Dirección de Recursos Materiales	373.33
C9.A301	Formación integral de investigadores	2005 Porcentaje de maestros que obtienen un Posgrado con relación a los maestros sin posgrado del Instituto Campechano	(Número de maestros que obtienen un posgrado / Total de maestros sin posgrado de la institución) x100	GESTION/Eficiencia/Anual	433 Por ciento	2.00	127.00	1.57	0.00	0.00	0.00	Dirección de Recursos Humanos	0.00
C8.A302	Realización y difusión de proyectos de investigación	2028 Porcentaje de Publicaciones científicas realizadas en el Instituto Campechano	(Número de publicaciones científicas realizadas / Número de publicaciones científicas programadas) x100	GESTION/Eficiencia/Anual	433 Por ciento	17.00	17.00	100.00	0.00	0.00	0.00	Dirección de Investigación	0.00

Lic. Maria Elizabeth Fuentes Castillo  
**Directora General de Administración**  
 Enlace Responsable

L.A.E. Gerardo Montero Pérez  
**Rector**  
 Titular de la Dependencia y/o Entidad



**GOBIERNO DEL ESTADO DE CAMPECHE**  
**SECRETARIA DE LA CONTRALORIA**  
**FICHA TÉCNICA**



PAGINAS: 1/3

**Ramo Administrativo:** 24 Organismos Públicos Descentralizados

**Unidad Responsable del Programa:**

15 Instituto Campechano

**Denominación del Programa:** 049 Programa de Educación Media Superior, Superior y de Posgrado

**Tipo de Programa Presupuestario:**

Alineación al Programa Sectorial	
Coordinadora Sectorial:	
Secretario Técnico:	
Secretario Ejecutivo:	
Objetivo Estratégico del Programa Sectorial:	
Estrategia del Programa Sectorial:	
Línea de Acción del Programa Sectorial:	
Objetivo Estratégico de la Dependencia o Entidad:	
Resumen Narrativo:	Jóvenes de nivel Media Superior y Superior que egresan satisfactoriamente o que obtienen el grado de Maestría o Doctorado mediante una oferta educativa de calidad y con las habilidades suficientes para contribuir el desarrollo económico y social del Estado.

Datos de Identificación del Indicador		
Orden	Fórmula	Tipo de Indicador
P267	$[(\text{Número de investigadores científicos formados en las Instituciones en el año} / \text{Número de investigadores científicos formados en el año anterior}) - 1] \times 100$	ESTRATEGICO
Dimensión del Indicador	Desagregación Geográfica	Tipo de valor de la Meta
Eficacia	Estatal	Relativo
Definición del Indicador	Nombre del Indicador	Unidad de Medida
Investigadores científicos formados	2203 Tasa de variación de investigadores	433 Por ciento

**Frecuencia de Medición: Anual**

Transversalidad		
<b>Enfoque de transversalidad:</b>	Enfoque de género	
Hombre: 90	Mujer: 97	Total: 187

Características del Indicador		
Características	Calificación	Justificación
Adecuado	Cumple	Permite obtener los elementos necesarios para poder determinar resultados
Aporte Marginal	Cumple	Permite obtener un porcentaje de representación del indicador
Claridad	Cumple	Porque es entendible para cualquier tipo de usuario
Economía	Cumple	La obtención de la información no genera un costo significativo
Monitoreable	Cumple	Los elementos presentados son suficientes y competentes para su comprobación
Relevancia	Cumple	Los resultados que ofrece y los elementos integrados para su medición son reales, importantes y competentes para su uso

Contacto del Indicador		
Nombre	Apellido Paterno	Apellido Materno
Leydi Margarita	López	Sonda



**GOBIERNO DEL ESTADO DE CAMPECHE**  
**SECRETARIA DE LA CONTRALORIA**  
**FICHA TÉCNICA**



PAGINAS: 2/3

<b>Área</b>	<b>Puesto</b>	<b>Correo</b>
Dirección de Investigación	Directora	inveducativa@instcamp.edu.mx
<b>Lada</b>	<b>Teléfono</b>	<b>Extensión</b>
981	9818162480	107

Determinación de Metas - Viabilidad de la Meta					
<b>Meta acumulable:</b>	No	<b>Comportamiento del Indicador:</b>	Nominal	<b>Factibilidad de la Meta:</b>	Alta
<b>Justificación de la factibilidad:</b>	Se pretende realizar lo programado				

Linea Base					
<b>Año</b>	<b>Indicador</b>	<b>Numerador</b>	<b>Denominador</b>	<b>Período</b>	
2020	-14,28	6	7	2020	
<b>Justificación de la línea base:</b>	No aplica				
<b>Año</b>	<b>Indicador</b>	<b>Numerador</b>	<b>Denominador</b>	<b>Período</b>	
0	0	0	0		
<b>Justificación de la línea base:</b>					

Parámetro de SemafORIZACIÓN					
<b>Tipo de Valor:</b>	Porcentual				
<b>Umbral Verde:</b>	-5 a 5	<b>Umbral Amarillo:</b>	-6 a -10 y 6 a 10	<b>Umbral Rojo:</b>	-11 a -20 y 11 a 20

**Meta Sexenal**

Meta Intermedia					
<b>Año</b>	<b>Indicador</b>	<b>Numerador</b>	<b>Denominador</b>	<b>Período</b>	
0	0	0	0		

**Características de las variables**

Número de Variables: 2		
<b>Nombre</b>	<b>Descripción de la variable</b>	<b>Unidad de Medida</b>
Número de investigadores científicos formados en la institución en el año	Identifica el número de investigadores científicos formados en la institución	414 Persona
<b>Medios de Verificación</b>	Desagregación Geográfica	Frecuencia
Reporte de investigadores, tesis	Estatal	Anual
<b>Fecha de Disponibilidad de la información:</b>	Enero 2023	
<b>Nombre</b>	<b>Descripción de la variable</b>	<b>Unidad de Medida</b>
Número de investigadores científicos formados en el año anterior	Identifica el número de investigadores científicos formados en la institución en el año anterior	414 Persona
<b>Medios de Verificación</b>	Desagregación Geográfica	Frecuencia
Reporte de investigadores, tesis	Estatal	Anual
<b>Fecha de Disponibilidad de la información:</b>	Enero 2023	

**Referencias Adicionales**

<b>Referencia Internacional</b>	<b>Referencia Nacional</b>	<b>Comentario Técnico</b>
		Este indicador se reporta en el 4to trimestre



GOBIERNO DEL ESTADO DE CAMPECHE  
SECRETARIA DE LA CONTRALORIA  
FICHA TÉCNICA



PAGINAS: 3/3

Series Estadísticas		
Ciclo	Valor	Período
0	0	No aplica

Metas Ciclo Presupuestario				
Período	Indicador	Numerador	Denominador	Período
Periodo 1	0	6	6	Enero - Diciembre

Resultado del Indicador					
Trimestre	Variable 1	Variable 2	Algoritmo	Resultado	Período
Enero - Marzo	0.00	0.00	(Variable_1/EVariable_2)*100	0.00	Enero - Marzo
Anual				0.00	Enero - Diciembre

  
M.C. Leydi M. López Sonda  
Responsable del Indicador

  
L.A.E. Gerardo Montero Pérez  
Titular de la Dependencia y/o Entidad



**GOBIERNO DEL ESTADO DE CAMPECHE**  
**SECRETARIA DE LA CONTRALORIA**  
**FICHA TÉCNICA**



PAGINAS: 1/3

**Ramo Administrativo:** 24 Organismos Públicos Descentralizados

**Unidad Responsable del Programa:**

15 Instituto Campechano

**Denominación del Programa:** 049 Programa de Educación Media Superior, Superior y de Posgrado

**Tipo de Programa Presupuestario:**

Alineación al Programa Sectorial	
Coordinadora Sectorial:	
Secretario Técnico:	
Secretario Ejecutivo:	
Objetivo Estratégico del Programa Sectorial:	
Estrategia del Programa Sectorial:	
Línea de Acción del Programa Sectorial:	
Objetivo Estratégico de la Dependencia o Entidad:	
Resumen Narrativo:	Servicios educativos para Media Superior, Superior y Posgrado brindados

Datos de Identificación del Indicador		
Orden	Fórmula	Tipo de Indicador
C249	$[(\text{Matricula atendida en el nivel Medio Superior, Superior y Posgrado en el año actual} / \text{Matricula atendida en el nivel Medio Superior, Superior y Posgrado en el año anterior}) - 1] \times 100$	GESTION
Dimensión del Indicador	Desagregación Geográfica	Tipo de valor de la Meta
Eficacia	Estatal	Relativo
Definición del Indicador	Nombre del Indicador	Unidad de Medida
Promover una integración entre los distintos niveles educativos para aumentar la permanencia de los alumnos	1990 Tasa de variación de la matrícula atendida en el nivel Medio Superior, Superior y Posgrado del Instituto Campechano	433 Por ciento

**Frecuencia de Medición: Semestral**

Transversalidad		
<b>Enfoque de transversalidad:</b>	Enfoque de género	
Hombre: 688	Mujer: 1362	Total: 2050

Características del Indicador		
Características	Calificación	Justificación
Adecuado	Cumple	Permite obtener elementos para integrar los porcentajes
Aporte Marginal	Cumple	Es indicador único
Claridad	Cumple	Porque es entendible para cualquier tipo de usuario
Economía	Cumple	Para la obtención de la información no genera un costo significativo
Monitoriable	Cumple	Los elementos presentados son suficientes y competentes para su comprobación
Relevancia	Cumple	Los resultados que ofrece y los elementos integrados para su medición son reales, importantes y competentes para su uso

Contacto del Indicador		
Nombre	Apellido Paterno	Apellido Materno
Fernando Antonio	Chuc	Canul



**GOBIERNO DEL ESTADO DE CAMPECHE**  
**SECRETARIA DE LA CONTRALORIA**  
**FICHA TÉCNICA**



PAGINAS: 2/3

<b>Área</b>	<b>Puesto</b>	<b>Correo</b>
Dirección de Control Escolar	Director	cescolar@instcamp.edu.mx
<b>Lada</b>	<b>Teléfono</b>	<b>Extensión</b>
981	9818162480	132

**Determinación de Metas - Viabilidad de la Meta**

<b>Meta acumulable:</b>	Sí	<b>Comportamiento del Indicador:</b>	Ascendente	<b>Factibilidad de la Meta:</b>	Media
<b>Justificación de la factibilidad:</b>	Es posible gracias a la gran oferta educativa que nos permite contribuir al mejoramiento de nuestros centros educativos, su función esta dada por el presupuesto asignado				

**Línea Base**

Año	Indicador	Numerador	Denominador	Período
2021	-2,41	2024	2074	2021
<b>Justificación de la línea base:</b>		No aplica		
Año	Indicador	Numerador	Denominador	Período
0	0	0	0	0
<b>Justificación de la línea base:</b>				

**Parámetro de Semaforización**

<b>Tipo de Valor:</b>	Porcentual				
<b>Umbral Verde:</b>	-5 a 1	<b>Umbral Amarillo:</b>	-6 a -9 y 2 a 6	<b>Umbral Rojo:</b>	-10 a 12 y 7 a 9

**Meta Sexenal**

**Meta Intermedia**

Año	Indicador	Numerador	Denominador	Período
0	0	0	0	0

**Características de las variables**

<b>Número de Variables:</b> 2		
Nombre	Descripción de la variable	Unidad de Medida
Matrícula atendida en el nivel medio superior, superior y posgrado en el año actual	Representa el número de alumnos matriculados en el ciclo escolar	024 Alumno
<b>Medios de Verificación</b>	Desagregación Geográfica	Frecuencia
Informe del área	Estatad	Semestral
<b>Fecha de Disponibilidad de la información:</b>	Julio 2022 y enero 2023	
Nombre	Descripción de la variable	Unidad de Medida
Matrícula atendida en el nivel medio superior, superior y posgrado en el año anterior	Representa el número de alumnos matriculados en el ciclo escolar anterior	024 Alumno
<b>Medios de Verificación</b>	Desagregación Geográfica	Frecuencia
Informe del área	Estatad	Semestral
<b>Fecha de Disponibilidad de la información:</b>	Julio 2022 y enero 2023	

**Referencias Adicionales**

Referencia Internacional	Referencia Nacional	Comentario Técnico



**GOBIERNO DEL ESTADO DE CAMPECHE**  
**SECRETARIA DE LA CONTRALORIA**  
**FICHA TÉCNICA**



PAGINAS: 3/3

Series Estadísticas		
Ciclo	Valor	Periodo
0	0	No aplica

Metas Ciclo Presupuestario				
Periodo	Indicador	Numerador	Denominador	Periodo
Periodo 1	0.29	2050	2044	Enero - Junio
Periodo 2	0.29	2050	2044	Enero - Diciembre

Resultado del Indicador					
Trimestre	Variable 1	Variable 2	Algoritmo	Resultado	Periodo
Anual					Enero - Diciembre

  
 M.C. Fernando Antonio Chuc Canul  
**Responsable del Indicador**

  
 L.A.E. Gerardo Montero Pérez  
**Titular de la Dependencia y/o Entidad**



**GOBIERNO DEL ESTADO DE CAMPECHE**  
**SECRETARIA DE LA CONTRALORIA**  
**FICHA TÉCNICA**



PAGINAS: 1/3

**Ramo Administrativo:** 24 Organismos Públicos Descentralizados

**Unidad Responsable del Programa:**

15 Instituto Campechano

**Denominación del Programa:** 049 Programa de Educación Media Superior, Superior y de Posgrado

**Tipo de Programa Presupuestario:**

Alineación al Programa Sectorial	
Coordinadora Sectorial:	
Secretario Técnico:	
Secretario Ejecutivo:	
Objetivo Estratégico del Programa Sectorial:	
Estrategia del Programa Sectorial:	
Línea de Acción del Programa Sectorial:	
Objetivo Estratégico de la Dependencia o Entidad:	
Resumen Narrativo:	Profesionalización de la planta docente y personal administrativo

Datos de Identificación del Indicador		
Orden	Fórmula	Tipo de Indicador
C8.A271	(Número de docentes capacitados y/o actualizados / Total de la plantilla global docente) x100	GESTION
Dimensión del Indicador	Desagregación Geográfica	Tipo de valor de la Meta
Eficacia	Estatal	Relativo
Definición del Indicador	Nombre del Indicador	Unidad de Medida
Relación entre el número de personal docente capacitado y/o actualizado y la plantilla global docente	1994 Porcentaje de docentes capacitados y/o actualizados en relación a la plantilla global docente del Instituto Campechano	433 Por ciento
<b>Frecuencia de Medición: Trimestral</b>		

Transversalidad		
<b>Enfoque de transversalidad:</b>	Enfoque de género	
Hombre: 90	Mujer: 97	Total: 187

Características del Indicador		
Características	Calificación	Justificación
Adecuado	Cumple	Brinda una visión sobre la situación de capacitación del personal docente
Aporte Marginal	Cumple	Permite obtener un porcentaje de representación del indicador
Claridad	Cumple	Es fácil de comprender que se pretende informar sobre acciones de capacitación y/o actualización al personal docente
Economía	Cumple	Se consigue en la escuela y no genera un costo significativo
Monitoriable	Cumple	Se puede corroborar con registro en la escuela
Relevancia	Cumple	Muestra resultados de la planeación hacia la capacitación y actualización docente

Contacto del Indicador		
Nombre	Apellido Paterno	Apellido Materno
Erika Susana	Echavarría	Góngora
Área	Puesto	Correo



**GOBIERNO DEL ESTADO DE CAMPECHE**  
**SECRETARIA DE LA CONTRALORIA**  
**FICHA TÉCNICA**



PAGINAS: 2/3

Dirección de Superación Académica e Intercambio Interinstitucional	Directora	dsaii@instcamp.edu.mx
<b>Lada</b>	<b>Teléfono</b>	<b>Extensión</b>
981	9818162480	106

**Determinación de Metas - Viabilidad de la Meta**

<b>Meta acumulable:</b>	Sí	<b>Comportamiento del Indicador:</b>	Nominal	<b>Factibilidad de la Meta:</b>	Alta
<b>Justificación de la factibilidad:</b>	Se pretende realizar lo programado				

**Línea Base**

Año	Indicador	Numerador	Denominador	Período
2020	100	149	149	2020
<b>Justificación de la línea base:</b> No aplica				
Año	Indicador	Numerador	Denominador	Período
0	0	0	0	0
<b>Justificación de la línea base:</b>				

**Parámetro de Semaforización**

<b>Tipo de Valor:</b>	Porcentual				
<b>Umbral Verde:</b>	55 a 65	<b>Umbral Amarillo:</b>	50 a 54 y 66 a 70	<b>Umbral Rojo:</b>	44 a 49 y 71 a 80

**Meta Sexenal**

**Meta Intermedia**

Año	Indicador	Numerador	Denominador	Período
0	0	0	0	0

**Características de las variables**

Número de Variables: 2		
Nombre	Descripción de la variable	Unidad de Medida
Número de docentes capacitados y/o actualizados	Representa el número de personal docente capacitado	203 Docente
Medios de Verificación	Desagregación Geográfica	Frecuencia
Plan maestro e informe	Estatal	Trimestral
Fecha de Disponibilidad de la información:	Abril, julio, octubre 2022 y enero 2023	
Nombre	Descripción de la variable	Unidad de Medida
Total de plantilla global docente	Representa el número de personal docente de la institución	203 Docente
Medios de Verificación	Desagregación Geográfica	Frecuencia
Reporte de recursos humanos	Estatal	Trimestral
Fecha de Disponibilidad de la información:	Abril, julio, octubre 2022 y enero 2023	

**Referencias Adicionales**

Referencia Internacional	Referencia Nacional	Comentario Técnico

**Serie Estadísticas**

Ciclo	Valor	Período



**GOBIERNO DEL ESTADO DE CAMPECHE**  
**SECRETARIA DE LA CONTRALORIA**  
**FICHA TÉCNICA**




PAGINAS: 3/3

0	0	No aplica
---	---	-----------

Metas Ciclo Presupuestario				
Periodo	Indicador	Numerador	Denominador	Periodo
Periodo 1	5.34	10	187	Enero - Marzo
Periodo 2	10.69	20	187	Enero - Junio
Periodo 3	24.06	45	187	Enero - Septiembre
Periodo 4	32.09	60	187	Enero - Diciembre

Resultado del Indicador					
Trimestre	Variable 1	Variable 2	Algoritmo	Resultado	Periodo
Enero - Marzo	10.00	187.00	$(\text{Variable}_1 / \text{Variable}_2) * 100$	5.34	Enero - Marzo
Anual				5.34	Enero - Diciembre

  
 Dra. Erika Susana Echavarría Góngora  
**Responsable del Indicador**

  
 L.A.E. Gerardo Montero Perez  
**Titular de la Dependencia y/o Entidad**



**GOBIERNO DEL ESTADO DE CAMPECHE**  
**SECRETARIA DE LA CONTRALORIA**  
**FICHA TÉCNICA**



PAGINAS: 1/3

**Ramo Administrativo:** 24 Organismos Públicos Descentralizados

**Unidad Responsable del Programa:**

15 Instituto Campechano

**Denominación del Programa:** 049 Programa de Educación Media Superior, Superior y de Posgrado

**Tipo de Programa Presupuestario:**

Alineación al Programa Sectorial	
Coordinadora Sectorial:	
Secretario Técnico:	
Secretario Ejecutivo:	
Objetivo Estratégico del Programa Sectorial:	
Estrategia del Programa Sectorial:	
Línea de Acción del Programa Sectorial:	
Objetivo Estratégico de la Dependencia o Entidad:	
Resumen Narrativo:	Profesionalización de la planta docente y personal administrativo

Datos de Identificación del Indicador		
Orden	Fórmula	Tipo de Indicador
C8.A276	(Número de personal administrativo capacitado y/o actualizado / Total de la plantilla global administrativa) x100	GESTION
Dimensión del Indicador	Desagregación Geográfica	Tipo de valor de la Meta
Eficacia	Estatal	Relativo
Definición del Indicador	Nombre del Indicador	Unidad de Medida
	1995 Porcentaje de personal administrativo capacitado y/o actualizado en relación a la plantilla global administrativa del Instituto Campechano	433 Por ciento
<b>Frecuencia de Medición: Trimestral</b>		

Transversalidad		
<b>Enfoque de transversalidad:</b>	Enfoque de género	
Hombre: 130	Mujer: 122	Total: 252

Características del Indicador		
Características	Calificación	Justificación
Adecuado	Cumple	Brinda una visión sobre la situación de capacitación del personal administrativo
Aporte Marginal	Cumple	Permite obtener un porcentaje de representación del indicador
Claridad	Cumple	Es fácil de comprender lo que se pretende informar sobre acciones de capacitación al personal administrativo
Economía	Cumple	La obtención de la información no genera un costo significativo
Monitoriable	Cumple	Se puede corroborar con registro en el área
Relevancia	Cumple	Los resultados de la planeación hacia la capacitación y actualización al personal administrativo

Contacto del Indicador		
Nombre	Apellido Paterno	Apellido Materno
Erika Susana	Echavarría	Góngora



**GOBIERNO DEL ESTADO DE CAMPECHE**  
**SECRETARIA DE LA CONTRALORIA**  
**FICHA TÉCNICA**



PAGINAS: 2/3

<b>Área</b>	<b>Puesto</b>	<b>Correo</b>
Dirección de Superación Académica e Intercambio Interinstitucional	Directora	dsaii@instcamp.edu.mx
<b>Lada</b>	<b>Teléfono</b>	<b>Extensión</b>
981	9818162480	106

**Determinación de Metas - Viabilidad de la Meta**

<b>Meta acumulable:</b>	Si	<b>Comportamiento del Indicador:</b>	Nominal	<b>Factibilidad de la Meta:</b>	Alta
<b>Justificación de la factibilidad:</b>	Indispensable la constante capacitación al personal administrativo				

**Línea Base**

Año	Indicador	Numerador	Denominador	Período
2020	100	294	294	2020
<b>Justificación de la línea base:</b> No aplica				
Año	Indicador	Numerador	Denominador	Período
0	0	0	0	0
<b>Justificación de la línea base:</b>				

**Parámetro de Semafización**

<b>Tipo de Valor:</b>	Porcentual				
<b>Umbral Verde:</b>	22 a 30	<b>Umbral Amarillo:</b>	17 a 21 y 31 a 35	<b>Umbral Rojo:</b>	12 a 16 y 36 a 40

**Meta Sexenal**

**Meta Intermedia**

Año	Indicador	Numerador	Denominador	Período
0	0	0	0	0

**Características de las variables**

<b>Número de Variables:</b> 2		
Nombre	Descripción de la variable	Unidad de Medida
Número de personal administrativo capacitado y/o actualizado	Personal administrativo capacitado y/o actualizado	535 Trabajador
Medios de Verificación	Desagregación Geográfica	
Plan maestro e informe mensual	Estatal	
Fecha de Disponibilidad de la información:	Abril, julio, octubre 2022 y enero 2023	
Nombre	Descripción de la variable	Unidad de Medida
Total de la plantilla global administrativa	Refleja el número de personal administrativo de la institución	535 Trabajador
Medios de Verificación	Desagregación Geográfica	
Reporte de recursos humanos	Estatal	
Fecha de Disponibilidad de la información:	Abril, julio, octubre 2022 y enero 2023	

**Referencias Adicionales**

Referencia Internacional	Referencia Nacional	Comentario Técnico



**GOBIERNO DEL ESTADO DE CAMPECHE**  
**SECRETARIA DE LA CONTRALORIA**  
**FICHA TÉCNICA**



PAGINAS: 3/3

Series Estadísticas		
Ciclo	Valor	Período
0	0	No aplica

Metas Ciclo Presupuestario				
Período	Indicador	Numerador	Denominador	Período
Período 1	3.96	10	252	Enero - Marzo
Período 2	7.93	20	252	Enero - Junio
Período 3	17.85	45	252	Enero - Septiembre
Período 4	25.79	65	252	Enero - Diciembre

Resultado del Indicador					
Trimestre	Variable 1	Variable 2	Algoritmo	Resultado	Período
Enero - Marzo	10.00	252.00	$(\text{Variable}_1 / \text{Variable}_2) * 100$	3.96	Enero - Marzo
Anual				3.96	Enero - Diciembre

Dra. Erika Susana Echavarría Góngora  
**Responsable del Indicador**

L.A.E. Gerardo Montero Pérez  
**Titular de la Dependencia y/o Entidad**



**GOBIERNO DEL ESTADO DE CAMPECHE**  
**SECRETARIA DE LA CONTRALORIA**  
**FICHA TÉCNICA**



PAGINAS: 1/3

**Ramo Administrativo:** 24 Organismos Públicos Descentralizados

**Unidad Responsable del Programa:**

15 Instituto Campechano

**Denominación del Programa:** 049 Programa de Educación Media Superior, Superior y de Posgrado

**Tipo de Programa Presupuestario:**

Alineación al Programa Sectorial	
Coordinadora Sectorial:	
Secretario Técnico:	
Secretario Ejecutivo:	
Objetivo Estratégico del Programa Sectorial:	
Estrategia del Programa Sectorial:	
Línea de Acción del Programa Sectorial:	
Objetivo Estratégico de la Dependencia o Entidad:	
Resumen Narrativo:	Acompañamiento de los jóvenes en su formación académica (deporte, cultura, asesorías, tutorías, etc.)

Datos de Identificación del Indicador		
<b>Orden</b>	<b>Fórmula</b>	<b>Tipo de Indicador</b>
C8.A284	(Asesorías realizadas / Asesorías programadas) x100	GESTION
<b>Dimensión del Indicador</b>	<b>Desagregación Geográfica</b>	<b>Tipo de valor de la Meta</b>
Eficacia	Estatal	Relativo
<b>Definición del Indicador</b>	<b>Nombre del Indicador</b>	<b>Unidad de Medida</b>
Relación entre asesorías realizadas y asesorías programadas	1996 Porcentaje de asesorías realizadas en relación a las programadas en el Instituto Campechano	433 Por ciento
<b>Frecuencia de Medición: Trimestral</b>		

Transversalidad		
<b>Enfoque de transversalidad:</b>	Enfoque de género	
Hombre: 688	Mujer: 1362	Total: 2050

Características del Indicador		
<b>Características</b>	<b>Calificación</b>	<b>Justificación</b>
Adecuado	Cumple	Briñda una visión sobre la situación del apoyo en asesorías a los alumnos
Aporte Marginal	Cumple	Permite obtener un porcentaje de representación del indicador
Claridad	Cumple	Es fácil de comprender lo que se pretende informar sobre el comportamiento en asesorías realizadas
Economía	Cumple	Se consigue en la escuela y no genera un costo significativo
Monitoriable	Cumple	Se puede corroborar con registro en el área académica
Relevancia	Cumple	Muestra el resultado entre la planeación hacia la atención de alumnos con problemas de asignaturas

Contacto del Indicador		
<b>Nombre</b>	<b>Apellido Paterno</b>	<b>Apellido Materno</b>
Oswaldo Rosemberg	Lozano	Reyes
<b>Área</b>	<b>Puesto</b>	<b>Correo</b>
Secretaría General	Secretario Académico	sgeneral@instcamp.edu.mx



**GOBIERNO DEL ESTADO DE CAMPECHE**  
**SECRETARIA DE LA CONTRALORIA**  
**FICHA TÉCNICA**



PAGINAS: 2/3

<b>Lada</b>	<b>Teléfono</b>	<b>Extensión</b>
981	9818162480	130

**Determinación de Metas - Viabilidad de la Meta**

<b>Meta acumulable:</b>	No	<b>Comportamiento del Indicador:</b>	Nominal	<b>Factibilidad de la Meta:</b>	Alta
<b>Justificación de la factibilidad:</b>	Apoyo necesario a los alumnos para su mejor desempeño escolar				

**Línea Base**

Año	Indicador	Numerador	Denominador	Período
2020	100	1875	1875	2020

**Justificación de la línea base:** No aplica

Año	Indicador	Numerador	Denominador	Período
0	0	0	0	0

**Justificación de la línea base:**

**Parámetro de Semafización**

<b>Tipo de Valor:</b>	Porcentual				
<b>Umbral Verde:</b>	80% -100%	<b>Umbral Amarillo:</b>	50% - 79%	<b>Umbral Rojo:</b>	0% - 49%

**Meta Sexenal**

**Meta Intermedia**

Año	Indicador	Numerador	Denominador	Período
0	0	0	0	0

**Características de las variables**

<b>Número de Variables:</b> 2		
Nombre	Descripción de la variable	Unidad de Medida
Asesorías realizadas	Representa el número de asesorías realizadas	043 Asesoría
Medios de Verificación	Desagregación Geográfica	Frecuencia
Informe asesorías	Estatal	Trimestral
<b>Fecha de Disponibilidad de la información:</b>	Abril, julio, octubre 2022 y enero 2023	
Nombre	Descripción de la variable	Unidad de Medida
Asesorías programadas	Representa el número de asesorías programadas	043 Asesoría
Medios de Verificación	Desagregación Geográfica	Frecuencia
Informe asesorías	Estatal	Trimestral
<b>Fecha de Disponibilidad de la información:</b>	Abril, julio, octubre 2022 y enero 2023	

**Referencias Adicionales**

Referencia Internacional	Referencia Nacional	Comentario Técnico

**Serie Estadísticas**

Ciclo	Valor	Período
0	0	No aplica



GOBIERNO DEL ESTADO DE CAMPECHE  
SECRETARIA DE LA CONTRALORIA  
FICHA TÉCNICA



PAGINAS: 3/3

Metas Ciclo Presupuestario					
Periodo	Indicador	Numerador	Denominador	Periodo	
Periodo 1	100	533	533	Enero - Marzo	
Periodo 2	100	636	636	Abril - Junio	
Periodo 3	100	391	391	Julio - Septiembre	
Periodo 4	100	604	604	Octubre - Diciembre	

Resultado del Indicador					
Trimestre	Variable 1	Variable 2	Algoritmo	Resultado	Periodo
Enero - Marzo	533.00	533.00	$(Variable\_1/EVariable\_2)*100$	100.00	Enero - Marzo
Anual				100.00	Enero - Diciembre

Mtro. Oswaldo Rosenberg Lozano Reyes

Responsable del Indicador

L.A.E. Gerardo Montero Pérez

Titular de la Dependencia y/o Entidad



**GOBIERNO DEL ESTADO DE CAMPECHE**  
**SECRETARIA DE LA CONTRALORIA**  
**FICHA TÉCNICA**



PAGINAS: 1/3

Ramo Administrativo: 24 Organismos Públicos Descentralizados

Unidad Responsable del Programa:

15 Instituto Campechano

Denominación del Programa: 049 Programa de Educación Media Superior, Superior y de Posgrado

Tipo de Programa Presupuestario:

Alineación al Programa Sectorial	
Coordinadora Sectorial:	
Secretario Técnico:	
Secretario Ejecutivo:	
Objetivo Estratégico del Programa Sectorial:	
Estrategia del Programa Sectorial:	
Línea de Acción del Programa Sectorial:	
Objetivo Estratégico de la Dependencia o Entidad:	
Resumen Narrativo:	Acompañamiento de los jóvenes en su formación académica (deporte, cultura, asesorías, tutorías, etc.)

Datos de Identificación del Indicador		
Orden	Fórmula	Tipo de Indicador
C8.A291	(Número de actividades deportivas realizadas / Número de actividades deportivas programadas) x100	GESTION
Dimensión del Indicador	Desagregación Geográfica	Tipo de valor de la Meta
Eficacia	Estatal	Relativo
Definición del Indicador	Nombre del Indicador	Unidad de Medida
Relación entre el número de actividades deportivas realizadas y programadas	1998 Porcentaje de actividades deportivas realizadas en relación a las programadas en el Instituto Campechano	433 Por ciento
Frecuencia de Medición: Trimestral		

Transversalidad		
Enfoque de transversalidad:	Enfoque de género	
Hombre: 688	Mujer: 1362	Total: 2050

Características del Indicador		
Características	Calificación	Justificación
Adecuado	Cumple	Brinda una visión sobre las actividades de deportivas que se realizan
Aporte Marginal	Cumple	Permite obtener un porcentaje de representación del indicador
Claridad	Cumple	Es fácil de comprender lo que se pretende informar sobre acciones deportivas que se afectan
Economía	Cumple	La obtención de la información no genera un costo significativo
Monitoriable	Cumple	Se puede corroborar con registro en el área
Relevancia	Cumple	Muestra el resultado de la planeación y lo efectuado

Contacto del Indicador		
Nombre	Apellido Paterno	Apellido Materno
Juan Antonio	Acuña	Pereyra
Área	Puesto	Correo



**GOBIERNO DEL ESTADO DE CAMPECHE**  
**SECRETARIA DE LA CONTRALORIA**  
**FICHA TÉCNICA**



PAGINAS: 2/3

Dirección de Actividades Deportivas y Recreativas	Director	icdeportes@instcamp.edu.mx
<b>Lada</b>	<b>Teléfono</b>	<b>Extensión</b>
981	9818162292	16

Determinación de Metas - Viabilidad de la Meta				
<b>Meta acumulable:</b>	No	<b>Comportamiento del Indicador:</b>	Nominal	<b>Factibilidad de la Meta:</b> Alta
<b>Justificación de la factibilidad:</b>	Es importante para el crecimiento integral del estudiante la práctica del deporte			

Linea Base				
Año	Indicador	Numerador	Denominador	Período
2020	67,7	2268	3350	2020
<b>Justificación de la línea base:</b>	No aplica			
Año	Indicador	Numerador	Denominador	Período
0	0	0	0	0
<b>Justificación de la línea base:</b>				

Parámetro de Semaforización					
<b>Tipo de Valor:</b>	Porcentual				
<b>Umbral Verde:</b>	80% -100%	<b>Umbral Amarillo:</b>	50% - 79%	<b>Umbral Rojo:</b>	0% - 49%

**Meta Sexenal**

Meta Intermedia				
Año	Indicador	Numerador	Denominador	Período
0	0	0	0	0

**Características de las variables**

Número de Variables: 2

Nombre	Descripción de la variable	Unidad de Medida
Número de actividades deportivas realizadas	Actividades deportivas realizadas	007 Actividad
Medios de Verificación	Desagregación Geográfica	Frecuencia
Reporte de actividades	Estatal	Trimestral
Fecha de Disponibilidad de la información:	Abril, julio, octubre 2022 y enero 2023	

Nombre	Descripción de la variable	Unidad de Medida
Número de actividades deportivas programadas	Actividades deportivas programadas	007 Actividad
Medios de Verificación	Desagregación Geográfica	Frecuencia
Programa actividades	Estatal	Trimestral
Fecha de Disponibilidad de la información:	Abril, julio, octubre 2022 y enero 2023	

**Referencias Adicionales**

Referencia Internacional	Referencia Nacional	Comentario Técnico

**Series Estadísticas**

Ciclo	Valor	Período
0	0	No aplica




GOBIERNO DEL ESTADO DE CAMPECHE  
SECRETARIA DE LA CONTRALORIA  
FICHA TÉCNICA



PAGINAS: 3/3

Metas Ciclo Presupuestario				
Período	Indicador	Numerador	Denominador	Período
Periodo 1	100	790	790	Enero - Marzo
Periodo 2	100	935	935	Abril - Junio
Periodo 3	100	612	612	Julio - Septiembre
Periodo 4	100	983	983	Octubre - Diciembre

Resultado del Indicador					
Trimestre	Variable 1	Variable 2	Algoritmo	Resultado	Período
Enero - Marzo	504.00	790.00	$(\text{Variable}_1 / \text{Variable}_2) * 100$	63.79	Enero - Marzo
Anual				63.79	Enero - Diciembre

  
LEF. Juan Antonio Acuña Pereyra  
Responsable del Indicador

  
L.A.E. Gerardo Montero Pérez  
Titular de la Dependencia y/o Entidad



**GOBIERNO DEL ESTADO DE CAMPECHE**  
**SECRETARÍA DE LA CONTRALORÍA**  
**FICHA TÉCNICA**



PAGINAS: 1/3

**Ramo Administrativo:** 24 Organismos Públicos Descentralizados

**Unidad Responsable del Programa:**

15 Instituto Campechano

**Denominación del Programa:** 049 Programa de Educación Media Superior, Superior y de Posgrado

**Tipo de Programa Presupuestario:**

**Alineación al Programa Sectorial**

Coordinadora Sectorial:	
Secretario Técnico:	
Secretario Ejecutivo:	
Objetivo Estratégico del Programa Sectorial:	
Estrategia del Programa Sectorial:	
Línea de Acción del Programa Sectorial:	
Objetivo Estratégico de la Dependencia o Entidad:	
Resumen Narrativo:	Acompañamiento de los jóvenes en su formación académica (deporte, cultura, asesorías, tutorías, etc.)

**Datos de Identificación del Indicador**

Orden	Fórmula	Tipo de Indicador
C8.A292	(Número de actividades culturales realizadas / Número de actividades culturales programadas) x100	GESTION
Dimensión del Indicador	Desagregación Geográfica	Tipo de valor de la Meta
Eficacia	Estatal	Relativo
Definición del Indicador	Nombre del Indicador	Unidad de Medida
Relación entre el número de actividades culturales realizadas y programadas	1999 Porcentaje de actividades culturales realizadas en relación a las programadas en el Instituto Campechano	433 Por ciento

**Frecuencia de Medición:** Trimestral

**Transversalidad**

<b>Enfoque de transversalidad:</b>	Enfoque de género	
Hombre: 688	Mujer: 1362	Total: 2050

**Características del Indicador**

Características	Calificación	Justificación
Adecuado	Cumple	Brinda una visión sobre las actividades de cultura que se realizan
Aporte Marginal	Cumple	Permite obtener un porcentaje de representación del indicador
Claridad	Cumple	Es fácil de comprender lo que se pretende informar sobre acciones culturales que se afectan
Economía	Cumple	La obtención de la información no genera un costo significativo
Monitoriable	Cumple	Se puede corroborar con registro en el área
Relevancia	Cumple	Muestra el resultado de la planeación y lo efectuado

**Contacto del Indicador**

Nombre	Apellido Paterno	Apellido Materno
Jorge Román	Rosado	Rodríguez
Área	Puesto	Correo
Coordinación de Cultura	Encargado	cultura@instcamp.edu.mx



**GOBIERNO DEL ESTADO DE CAMPECHE**  
**SECRETARIA DE LA CONTRALORIA**  
**FICHA TÉCNICA**



PAGINAS: 2/3

Lada	Teléfono	Extensión
981	9818162480	159

**Determinación de Metas - Viabilidad de la Meta**

<b>Meta acumulable:</b>	No	<b>Comportamiento del Indicador:</b>	Nominal	<b>Factibilidad de la Meta:</b>	Alta
<b>Justificación de la factibilidad:</b>	Es importante para el crecimiento integral del estudiante la difusión de la cultura				

**Línea Base**

Año	Indicador	Numerador	Denominador	Período
2020	34,6	52	150	2020

**Justificación de la línea base:** No aplica

Año	Indicador	Numerador	Denominador	Período
0	0	0	0	0

**Justificación de la línea base:**

**Parámetro de Semafización**

<b>Tipo de Valor:</b>	Porcentual
<b>Umbral Verde:</b>	80% -100%
<b>Umbral Amarillo:</b>	50% - 79%
<b>Umbral Rojo:</b>	0% - 49%

**Meta Sexenal**

**Meta Intermedia**

Año	Indicador	Numerador	Denominador	Período
0	0	0	0	0

**Características de las variables**

<b>Número de Variables:</b> 2		
Nombre	Descripción de la variable	Unidad de Medida
Número de actividades culturales realizadas	Representa el número de actividades culturales realizadas	007 Actividad
Medios de Verificación	Desagregación Geográfica	Frecuencia
Informe mensual	Estatal	Trimestral
Fecha de Disponibilidad de la información:	Abril, julio, octubre 2022 y enero 2023	
Nombre	Descripción de la variable	Unidad de Medida
Número de actividades culturales programadas	Representa el número de actividades programadas	007 Actividad
Medios de Verificación	Desagregación Geográfica	Frecuencia
Programación metas	Estatal	Trimestral
Fecha de Disponibilidad de la información:	Abril, julio, octubre 2022 y enero 2023	

**Referencias Adicionales**

Referencia Internacional	Referencia Nacional	Comentario Técnico

**Series Estadísticas**

Ciclo	Valor	Período
0	0	No aplica



GOBIERNO DEL ESTADO DE CAMPECHE  
SECRETARIA DE LA CONTRALORIA  
FICHA TÉCNICA



PAGINAS: 3/3

Metas Ciclo Presupuestario				
Periodo	Indicador	Numerador	Denominador	Periodo
Periodo 1	100	30	30	Enero - Marzo
Periodo 2	100	50	50	Abril - Junio
Periodo 3	100	27	27	Julio - Septiembre
Periodo 4	100	29	29	Octubre - Diciembre

Resultado del Indicador					
Trimestre	Variable 1	Variable 2	Algoritmo	Resultado	Periodo
Enero - Marzo	28.00	30.00	$(Variable\_1/Variable\_2)*100$	93.33	Enero - Marzo
Anual				93.33	Enero - Diciembre

IBA Jesús Dayana del Carmen Kuk Blanquet

Responsable del Indicador

L.A.E. Gerardo Montero Pérez

Titular de la Dependencia y/o Entidad



**GOBIERNO DEL ESTADO DE CAMPECHE**  
**SECRETARIA DE LA CONTRALORIA**  
**FICHA TÉCNICA**



PAGINAS: 1/3

**Ramo Administrativo:** 24 Organismos Públicos Descentralizados

**Unidad Responsable del Programa:**

15 Instituto Campechano

**Denominación del Programa:** 049 Programa de Educación Media Superior, Superior y de Posgrado

**Tipo de Programa Presupuestario:**

Alineación al Programa Sectorial	
Coordinadora Sectorial:	
Secretario Técnico:	
Secretario Ejecutivo:	
Objetivo Estratégico del Programa Sectorial:	
Estrategia del Programa Sectorial:	
Línea de Acción del Programa Sectorial:	
Objetivo Estratégico de la Dependencia o Entidad:	
Resumen Narrativo:	Acompañamiento de los jóvenes en su formación académica (deporte, cultura, asesorías, tutorías, etc.)

Datos de Identificación del Indicador		
Orden	Fórmula	Tipo de Indicador
C8.A288	(Total de jóvenes atendidos en servicios de tutorías / Total de jóvenes matriculados en la Universidad) x100	GESTION
Dimensión del Indicador	Desagregación Geográfica	Tipo de valor de la Meta
Eficacia	Estatal	Relativo
Definición del Indicador	Nombre del Indicador	Unidad de Medida
Fortalecimiento del indicador con base a la atención de necesidades de los alumnos	1997 Porcentaje de jóvenes atendidos con tutorías en el Instituto Campechano	433 Por ciento
<b>Frecuencia de Medición: Trimestral</b>		

Transversalidad		
<b>Enfoque de transversalidad:</b>	Enfoque de género	
Hombre: 688	Mujer: 1362	Total: 2050

Características del Indicador		
Características	Calificación	Justificación
Adecuado	Cumple	Permite obtener los elementos necesarios para poder determinar los porcentajes del indicador
Aporte Marginal	Cumple	Permite obtener un porcentaje de representación del indicador
Claridad	Cumple	Porque es entendible para cualquier tipo de usuario
Economía	Cumple	La obtención de la información no genera un costo significativo
Monitoreable	Cumple	Los elementos presentados son suficientes y competentes para su comprobación
Relevancia	Cumple	Los resultados que ofrece y los elementos integrados para su medición son reales, importantes y competentes para su uso

Contacto del Indicador		
Nombre	Apellido Paterno	Apellido Materno
Matilde	Ramos	González
Área	Puesto	Correo



**GOBIERNO DEL ESTADO DE CAMPECHE**  
**SECRETARIA DE LA CONTRALORIA**  
**FICHA TÉCNICA**



PAGINAS: 2/3

Dirección de Servicios Educativos de Apoyo	Directora	dsea@instcamp.edu.mx
<b>Lada</b>	<b>Teléfono</b>	<b>Extensión</b>
981	9818162480	104

**Determinación de Metas - Viabilidad de la Meta**

<b>Meta acumulable:</b>	Sí	<b>Comportamiento del Indicador:</b>	Nominal	<b>Factibilidad de la Meta:</b>	Alta
<b>Justificación de la factibilidad:</b>	Se otorga tutorías a la población estudiantil de la institución				

**Línea Base**

Año	Indicador	Numerador	Denominador	Período
2020	100	2024	2024	2020
<b>Justificación de la línea base:</b> No aplica				
Año	Indicador	Numerador	Denominador	Período
0	0	0	0	0
<b>Justificación de la línea base:</b>				

**Parámetro de Semaforización**

<b>Tipo de Valor:</b>	Porcentual				
<b>Umbral Verde:</b>	80% -100%	<b>Umbral Amarillo:</b>	50% - 79%	<b>Umbral Rojo:</b>	0% - 49%

**Meta Sexenal**

**Meta Intermedia**

Año	Indicador	Numerador	Denominador	Período
0	0	0	0	0

**Características de las variables**

Número de Variables: 2

Nombre	Descripción de la variable	Unidad de Medida
Total de jóvenes atendidos en servicios de tutorías	Representa el número de jóvenes que reciben tutorías	024 Alumno
<b>Medios de Verificación</b>	Desagregación Geográfica	Frecuencia
informe de tutorías	Estatad	Trimestral
<b>Fecha de Disponibilidad de la información:</b>	Abril, julio, octubre 2022 y enero 2023	
Nombre	Descripción de la variable	Unidad de Medida
Total de jóvenes matriculados en la universidad	Representa el número de jóvenes matriculados en la institución	024 Alumno
<b>Medios de Verificación</b>	Desagregación Geográfica	Frecuencia
Estadística de alumnos	Estatad	Trimestral
<b>Fecha de Disponibilidad de la información:</b>	Abril, julio, octubre 2022 y enero 2023	

**Referencias Adicionales**

Referencia Internacional	Referencia Nacional	Comentario Técnico

**Serie Estadísticas**

Ciclo	Valor	Período
0	0	No aplica



GOBIERNO DEL ESTADO DE CAMPECHE  
SECRETARIA DE LA CONTRALORIA  
FICHA TÉCNICA



PAGINAS: 3/3

Metas Ciclo Presupuestario				
Periodo	Indicador	Numerador	Denominador	Periodo
Periodo 1	22	452	2050	Enero - Marzo
Periodo 2	46	950	2050	Enero - Junio
Periodo 3	72	1480	2050	Enero - Septiembre
Periodo 4	100	2050	2050	Enero - Diciembre

Resultado del Indicador					
Trimestre	Variable 1	Variable 2	Algoritmo	Resultado	Periodo
Enero - Marzo	452.00	2,050.00	$(\text{Variable}_1 / \text{Variable}_2) * 100$	22.04	Enero - Marzo
Anual				22.04	Enero - Diciembre

Lic. Matilde Ramos González

Responsable del Indicador

L.A.E. Gerardo Montero Pérez

Titular de la Dependencia y/o Entidad



**GOBIERNO DEL ESTADO DE CAMPECHE**  
**SECRETARIA DE LA CONTRALORIA**  
**FICHA TÉCNICA**



PAGINAS: 1/3

**Ramo Administrativo:** 24 Organismos Públicos Descentralizados

**Unidad Responsable del Programa:**

15 Instituto Campechano

**Denominación del Programa:** 049 Programa de Educación Media Superior, Superior y de Posgrado

**Tipo de Programa Presupuestario:**

**Alineación al Programa Sectorial**

Coordinadora Sectorial:	
Secretario Técnico:	
Secretario Ejecutivo:	
Objetivo Estratégico del Programa Sectorial:	
Estrategia del Programa Sectorial:	
Línea de Acción del Programa Sectorial:	
Objetivo Estratégico de la Dependencia o Entidad:	
Resumen Narrativo:	Mantenimiento y equipamiento de espacios educativos del nivel Medio Superior y Superior

**Datos de Identificación del Indicador**

Orden	Fórmula	Tipo de Indicador
C8.A293	(Número de servicios de mantenimiento realizados a los espacios educativos / Total de servicios de mantenimiento programadas) x100	GESTION
Dimensión del Indicador	Desagregación Geográfica	Tipo de valor de la Meta
Eficacia	Estatal	Relativo
Definición del Indicador	Nombre del Indicador	Unidad de Medida
Fortalecimiento de la gestión con base a la atención de necesidades	2000 Porcentaje de solicitudes de servicios de mantenimiento realizados a los espacios educativos con relación al total de solicitudes programadas en el Instituto Campechano	433 Por ciento
<b>Frecuencia de Medición: Trimestral</b>		

**Transversalidad**

<b>Enfoque de transversalidad:</b>	No aplica		
Hombre: 0	Mujer: 0	Total: 0	

**Características del Indicador**

Características	Calificación	Justificación
Adecuado	Cumple	Permite obtener los elementos necesarios para poder determinar los porcentajes del indicador
Aporte Marginal	Cumple	Permite obtener un porcentaje de representación del indicador
Claridad	Cumple	Porque es entendible para cualquier tipo de usuario
Economía	Cumple	La obtención de la información no genera un costo significativo
Monitoriable	Cumple	Los elementos presentandos son suficientes y competentes para su comprobación
Relevancia	Cumple	Loss resultados que ofrece y los elementos integrados para su medición son reales, importantes y competentes para su uso

**Contacto del Indicador**

Nombre	Apellido Paterno	Apellido Materno
Florentino	Moreno	Balán



**GOBIERNO DEL ESTADO DE CAMPECHE**  
**SECRETARIA DE LA CONTRALORIA**  
**FICHA TÉCNICA**



PAGINAS: 2/3

Área	Puesto	Correo
Dirección de Servicios Generales	Director	servgenerales@instcamp.edu.mx
Lada	Teléfono	Extensión
981	9818162480	118

**Determinación de Metas - Viabilidad de la Meta**

<b>Meta acumulable:</b>	No	<b>Comportamiento del Indicador:</b>	Nominal	<b>Factibilidad de la Meta:</b>	Alta
<b>Justificación de la factibilidad:</b>	Es posible gracias a la gran oferta educativa, que nos permite contribuir al mejoramiento de nuestros centros educativos, pero su función esta dada por el presupuesto				

**Línea Base**

Año	Indicador	Numerador	Denominador	Período
2020	100	1260	1260	2020
<b>Justificación de la línea base:</b> No aplica				
Año	Indicador	Numerador	Denominador	Período
0	0	0	0	0
<b>Justificación de la línea base:</b>				

**Parámetro de Semafización**

<b>Tipo de Valor:</b>	Porcentual				
<b>Umbral Verde:</b>	80% -100%	<b>Umbral Amarillo:</b>	50% - 79%	<b>Umbral Rojo:</b>	0% - 49%

**Meta Sexenal**

**Meta Intermedia**

Año	Indicador	Numerador	Denominador	Período
0	0	0	0	0

**Características de las variables**

<b>Número de Variables: 2</b>		
Nombre	Descripción de la variable	Unidad de Medida
Número de servicios de mantenimiento realizados a los espacios educativos	Esta variable dependerá del presupuesto asignado, así como de la planeación realizada	519 Solicitud
<b>Medios de Verificación</b>	Desagregación Geográfica	Frecuencia
Solicitud de mantenimiento con firma	Estatad	Trimestral
<b>Fecha de Disponibilidad de la información:</b>	Abril, julio, octubre 2022 y enero 2023	
Nombre	Descripción de la variable	Unidad de Medida
Total de servicios de mantenimiento programados	Esta variable dependerá del presupuesto asignado, así como de la planeación realizada	519 Solicitud
<b>Medios de Verificación</b>	Desagregación Geográfica	Frecuencia
Programa de mantenimiento	Estatad	Trimestral
<b>Fecha de Disponibilidad de la información:</b>	Abril, julio, octubre 2022 y enero 2023	

**Referencias Adicionales**

Referencia Internacional	Referencia Nacional	Comentario Técnico



**GOBIERNO DEL ESTADO DE CAMPECHE**  
**SECRETARIA DE LA CONTRALORIA**  
**FICHA TÉCNICA**



PAGINAS: 3/3

Series Estadísticas		
Ciclo	Valor	Periodo
0	0	No aplica

Metas Ciclo Presupuestario				
Periodo	Indicador	Numerador	Denominador	Periodo
Periodo 1	100	200	200	Enero - Marzo
Periodo 2	100	200	200	Abril - Junio
Periodo 3	100	200	200	Julio - Septiembre
Periodo 4	100	200	200	Octubre - Diciembre

Resultado del Indicador					
Trimestre	Variable 1	Variable 2	Algoritmo	Resultado	Periodo
Enero - Marzo	300.00	200.00	$(\text{Variable}_1 / \text{Variable}_2) * 100$	150.00	Enero - Marzo
Anual				150.00	Enero - Diciembre

  
 C. Florentino Moreno Balan  
**Responsable del Indicador**

  
 L.A.E Gerardo Montero Pérez  
**Titular de la Dependencia y/o Entidad**



**GOBIERNO DEL ESTADO DE CAMPECHE**  
**SECRETARIA DE LA CONTRALORIA**  
**FICHA TÉCNICA**



PAGINAS: 1/3

Ramo Administrativo: 24 Organismos Públicos Descentralizados

Unidad Responsable del Programa:

15 Instituto Campechano

Denominación del Programa: 049 Programa de Educación Media Superior, Superior y de Posgrado

Tipo de Programa Presupuestario:

**Alineación al Programa Sectorial**

Coordinadora Sectorial:	
Secretario Técnico:	
Secretario Ejecutivo:	
Objetivo Estratégico del Programa Sectorial:	
Estrategia del Programa Sectorial:	
Línea de Acción del Programa Sectorial:	
Objetivo Estratégico de la Dependencia o Entidad:	
Resumen Narrativo:	Servicio de consulta de acervo bibliográfico

**Datos de Identificación del Indicador**

Orden	Fórmula	Tipo de Indicador
C8.A298	Número de libros en existencia en las bibliotecas / Número total de estudiantes	GESTION
Dimensión del Indicador	Desagregación Geográfica	Tipo de valor de la Meta
Eficiencia	Estatal	Relativo
Definición del Indicador	Nombre del Indicador	Unidad de Medida
Incrementa el acervo bibliográfico para ofrecer a los alumnos	2002 Promedio de libros por joven en el Instituto Campechano	320 Libro
<b>Frecuencia de Medición: Trimestral</b>		

**Transversalidad**

<b>Enfoque de transversalidad:</b>	Enfoque de género	
Hombre: 688	Mujer: 1362	Total: 2050

**Características del Indicador**

Características	Calificación	Justificación
Adecuado	Cumple	Permite obtener los elementos necesarios para poder determinar resultados
Aporte Marginal	Cumple	Permite obtener una tasa de representación del indicador
Claridad	Cumple	Porque es entendible para cualquier tipo de usuario
Economía	Cumple	La obtención de la información no genera un costo significativo
Monitoreable	Cumple	Los elementos presentados son suficientes y competentes para su comprobación
Relevancia	Cumple	Los resultados que ofrece y los elementos integrados para su medición son reales, importantes y competentes para su uso

**Contacto del Indicador**

Nombre	Apellido Paterno	Apellido Materno
Matilde	Ramos	González
Área	Puesto	Correo



**GOBIERNO DEL ESTADO DE CAMPECHE**  
**SECRETARIA DE LA CONTRALORIA**  
**FICHA TÉCNICA**



PAGINAS: 2/3

Dirección de Servicios Educativos de Apoyo	Directora	dsea@instcamp.edu.mx
<b>Lada</b>	<b>Teléfono</b>	<b>Extensión</b>
981	9818162480	106

**Determinación de Metas - Viabilidad de la Meta**

<b>Meta acumulable:</b>	Sí	<b>Comportamiento del Indicador:</b>	Ascendente	<b>Factibilidad de la Meta:</b>	Alta
<b>Justificación de la factibilidad:</b>	Es importante gracias a la gran oferta educativa, que nos permite contribuir al mejoramiento de los programas educativos				

**Línea Base**

Año	Indicador	Numerador	Denominador	Período
2021	10	21447	2096	2021
<b>Justificación de la línea base:</b> No aplica				
Año	Indicador	Numerador	Denominador	Período
0	0	0	0	0
<b>Justificación de la línea base:</b>				

**Parámetro de Semaforización**

<b>Tipo de Valor:</b>	Absoluto				
<b>Umbral Verde:</b>	6 a 16	<b>Umbral Amarillo:</b>	0 a 5 y 17 a 22	<b>Umbral Rojo:</b>	-5 a -1 y 23 a 28

**Meta Sexenal**

**Meta Intermedia**

Año	Indicador	Numerador	Denominador	Período
0	0	0	0	0

**Características de las variables**

Número de Variables: 2

Nombre	Descripción de la variable	Unidad de Medida
Número de libros existentes en las bibliotecas	Representa el número de libros existentes en la biblioteca	320 Libro
<b>Medios de Verificación</b>	Desagregación Geográfica	Frecuencia
Inventario biblioteca	Estatad	Trimestral
<b>Fecha de Disponibilidad de la información:</b>	Abril, julio, octubre 2022 y enero 2023	
Nombre	Descripción de la variable	Unidad de Medida
Número total de estudiantes	Representa el número de alumnos del ciclo escolar	024 Alumno
<b>Medios de Verificación</b>	Desagregación Geográfica	Frecuencia
Estadística de alumnos	Estatad	Trimestral
<b>Fecha de Disponibilidad de la información:</b>	Abril, julio, octubre 2022 y enero 2023	

**Referencias Adicionales**

Referencia Internacional	Referencia Nacional	Comentario Técnico

**Serie Estadísticas**

Ciclo	Valor	Período
0	0	No aplica



GOBIERNO DEL ESTADO DE CAMPECHE  
SECRETARIA DE LA CONTRALORIA  
FICHA TÉCNICA



PAGINAS: 3/3

Metas Ciclo Presupuestario				
Periodo	Indicador	Numerador	Denominador	Periodo
Periodo 1	10.47	21482	2050	Enero - Marzo
Periodo 2	10.49	21517	2050	Enero - Junio
Periodo 3	10.51	21552	2050	Enero - Septiembre
Periodo 4	11	21587	2050	Enero - Diciembre

Resultado del Indicador					
Trimestre	Variable 1	Variable 2	Algoritmo	Resultado	Periodo
Enero - Marzo	21,482.00	2,050.00	Variable_1/Variable_2	10.48	Enero - Marzo
Anual				10.48	Enero - Diciembre

Lic. Matilde Ramos González  
**Responsable del Indicador**

L.A.E. Gerardo Montero Pérez  
**Titular de la Dependencia y/o Entidad**



**GOBIERNO DEL ESTADO DE CAMPECHE**  
**SECRETARIA DE LA CONTRALORIA**  
**FICHA TÉCNICA**



PAGINAS: 1/3

**Ramo Administrativo:** 24 Organismos Públicos Descentralizados

**Unidad Responsable del Programa:**

15 Instituto Campechano

**Denominación del Programa:** 049 Programa de Educación Media Superior, Superior y de Posgrado

**Tipo de Programa Presupuestario:**

Alineación al Programa Sectorial	
Coordinadora Sectorial:	
Secretario Técnico:	
Secretario Ejecutivo:	
Objetivo Estratégico del Programa Sectorial:	
Estrategia del Programa Sectorial:	
Línea de Acción del Programa Sectorial:	
Objetivo Estratégico de la Dependencia o Entidad:	
Resumen Narrativo:	Atención a las necesidades de los servicios educativos del nivel Medio Superior y Superior

Datos de Identificación del Indicador		
<b>Orden</b>	<b>Fórmula</b>	<b>Tipo de Indicador</b>
C8.A348	(Número de requisiciones de compras atendidas / Total de requisiciones recibidas) x100	GESTION
<b>Dimensión del Indicador</b>	<b>Desagregación Geográfica</b>	<b>Tipo de valor de la Meta</b>
Eficacia	Estatal	Relativo
<b>Definición del Indicador</b>	<b>Nombre del Indicador</b>	<b>Unidad de Medida</b>
Fortalecimiento de la gestión con base a la atención de necesidades	2282 Porcentaje de requisiciones de compras atendidas con relación a las requisiciones recibidas en el Instituto Campechano	433 Por ciento
<b>Frecuencia de Medición: Trimestral</b>		

Transversalidad		
<b>Enfoque de transversalidad:</b>	No aplica	
Hombre: 0	Mujer: 0	Total: 0

Características del Indicador		
<b>Características</b>	<b>Calificación</b>	<b>Justificación</b>
Adecuado	Cumple	Permite obtener los elementos necesarios para poder determinar los porcentajes del indicador
Aporte Marginal	Cumple	Permite obtener un porcentaje de representación del indicador
Claridad	Cumple	Porque es entendible para cualquier tipo de usuario
Economía	Cumple	La obtención de la información no genera un costo significativo
Monitoriable	Cumple	Los elementos presentados son suficientes y competentes para su comprobación
Relevancia	Cumple	Los resultados que ofrece y los elementos integrados para su medición son reales, importantes y competentes para su uso

Contacto del Indicador		
<b>Nombre</b>	<b>Apellido Paterno</b>	<b>Apellido Materno</b>
Raquel	Castilla	Sandoval
<b>Área</b>	<b>Puesto</b>	<b>Correo</b>



**GOBIERNO DEL ESTADO DE CAMPECHE**  
**SECRETARIA DE LA CONTRALORIA**  
**FICHA TÉCNICA**



PAGINAS: 2/3

Dirección de Recursos Materiales	Directora	drm@instcamp.edu.mx
<b>Lada</b>	<b>Teléfono</b>	<b>Extensión</b>
981	9818162480	120

**Determinación de Metas - Viabilidad de la Meta**

<b>Meta acumulable:</b>	No	<b>Comportamiento del Indicador:</b>	Nominal	<b>Factibilidad de la Meta:</b>	Alta
<b>Justificación de la factibilidad:</b>	Se pretende realizar lo programado				

**Línea Base**

Año	Indicador	Numerador	Denominador	Período
0	0	0	0	0

**Justificación de la línea base:** No aplica

Año	Indicador	Numerador	Denominador	Período
0	0	0	0	0

**Justificación de la línea base:**

**Parámetro de Semaforización**

<b>Tipo de Valor:</b>	Porcentual				
<b>Umbral Verde:</b>	80% -100%	<b>Umbral Amarillo:</b>	50% - 79%	<b>Umbral Rojo:</b>	0% - 49%

**Meta Sexenal**

**Meta Intermedia**

Año	Indicador	Numerador	Denominador	Período
0	0	0	0	0

**Características de las variables**

Número de Variables: 2

Nombre	Descripción de la variable	Unidad de Medida
Número de requisiciones de compras atendidas	Esta variable dependerá del presupuesto y las necesidades de las áreas	493 Requisición
Medios de Verificación	Desagregación Geográfica	Frecuencia
Formato de requisición	Estatal	Trimestral
Fecha de Disponibilidad de la información:	Abril, julio, octubre 2022 y enero 2023	

Nombre	Descripción de la variable	Unidad de Medida
Total de requisiciones recibidas	Integración de los registros presentados para su atención por las áreas	493 Requisición
Medios de Verificación	Desagregación Geográfica	Frecuencia
Total de requisiciones recibidas	Estatal	Trimestral
Fecha de Disponibilidad de la información:	Arbil, julio y octubre 2022 y enero 2023	

**Referencias Adicionales**

Referencia Internacional	Referencia Nacional	Comentario Técnico

**Series Estadísticas**

Ciclo	Valor	Período



**GOBIERNO DEL ESTADO DE CAMPECHE**  
**SECRETARIA DE LA CONTRALORIA**  
**FICHA TÉCNICA**



PAGINAS: 3/3

0	0	No aplica
---	---	-----------

Metas Ciclo Presupuestario				
Periodo	Indicador	Numerador	Denominador	Período
Periodo 1	100	15	15	Enero - Marzo
Periodo 2	100	20	20	Abril - Junio
Periodo 3	100	20	20	Julio - Septiembre
Periodo 4	100	15	15	Octubre - Diciembre

Resultado del Indicador					
Trimestre	Variable 1	Variable 2	Algoritmo	Resultado	Período
Enero - Marzo	56.00	15.00	$(\text{Variable}_1 / \text{Variable}_2) * 100$	373.33	Enero - Marzo
Anual				373.33	Enero - Diciembre

  
 Lic. Raquel O. Castilla Sandoval  
**Responsable del Indicador**

  
 L.A.E. Gerardo Montero Pérez  
**Titular de la Dependencia y/o Entidad**



**GOBIERNO DEL ESTADO DE CAMPECHE**  
**SECRETARIA DE LA CONTRALORIA**  
**FICHA TÉCNICA**



PAGINAS: 1/3

**Ramo Administrativo:** 24 Organismos Públicos Descentralizados

**Unidad Responsable del Programa:**

15 Instituto Campechano

**Denominación del Programa:** 049 Programa de Educación Media Superior, Superior y de Posgrado

**Tipo de Programa Presupuestario:**

**Alineación al Programa Sectorial**

Coordinadora Sectorial:	
Secretario Técnico:	
Secretario Ejecutivo:	
Objetivo Estratégico del Programa Sectorial:	
Estrategia del Programa Sectorial:	
Línea de Acción del Programa Sectorial:	
Objetivo Estratégico de la Dependencia o Entidad:	
Resumen Narrativo:	Acciones sobre derechos humanos para la comunidad del Instituto

**Datos de Identificación del Indicador**

Orden	Fórmula	Tipo de Indicador
C8.A306	(Número de acciones en derechos humanos realizadas / Número de acciones en derechos humanos programadas) x100	GESTION
Dimensión del Indicador	Desagregación Geográfica	Tipo de valor de la Meta
Eficacia	Estatal	Relativo
Definición del Indicador	Nombre del Indicador	Unidad de Medida
Atención acciones derechos humanos	2281 Porcentaje de acciones en derechos humanos para la comunidad del Instituto Campechano	433 Por ciento

**Frecuencia de Medición:** Trimestral

**Transversalidad**

<b>Enfoque de transversalidad:</b>	No aplica
Hombre: 0	Mujer: 0 Total: 0

**Características del Indicador**

Características	Calificación	Justificación
Adecuado	Cumple	Permite obtener los elementos necesarios para poder determinar los porcentajes del indicador
Aporte Marginal	Cumple	Permite obtener un porcentaje de representación del indicador
Claridad	Cumple	Es fácil obtener la información de lo que se esta realizado
Economía	Cumple	La obtención de la información no genera un costo significativo
Monitoriable	Cumple	Los elementos presentandos son suficientes y competentes para su comprobación
Relevancia	Cumple	Muestra los resultados de lo que ofrece y los elementos de planeación y cumplimiento, su medición son reales, importantes y competentes para su uso

**Contacto del Indicador**

Nombre	Apellido Paterno	Apellido Materno
Leydi Margarita	López	Sonda



**GOBIERNO DEL ESTADO DE CAMPECHE**  
**SECRETARIA DE LA CONTRALORIA**  
**FICHA TÉCNICA**



PAGINAS: 2/3

<b>Área</b>	<b>Puesto</b>	<b>Correo</b>
Dirección de Investigación	Directora	inveducativa@instcamp.edu.mx
<b>Lada</b>	<b>Teléfono</b>	<b>Extensión</b>
981	9818162480	107

**Determinación de Metas - Viabilidad de la Meta**

<b>Meta acumulable:</b>	No	<b>Comportamiento del Indicador:</b>	Nominal	<b>Factibilidad de la Meta:</b>	Alta
<b>Justificación de la factibilidad:</b>	Se pretende realizar lo programado				

**Línea Base**

Año	Indicador	Numerador	Denominador	Período
0	0	0	0	0
<b>Justificación de la línea base:</b>	No aplica			
Año	Indicador	Numerador	Denominador	Período
0	0	0	0	0
<b>Justificación de la línea base:</b>				

**Parámetro de Semaforización**

<b>Tipo de Valor:</b>	Porcentual				
<b>Umbral Verde:</b>	80% -100%	<b>Umbral Amarillo:</b>	50% - 79%	<b>Umbral Rojo:</b>	0% - 49%

**Meta Sexenal**

**Meta Intermedia**

Año	Indicador	Numerador	Denominador	Período
0	0	0	0	0

**Características de las variables**

Número de Variables: 2		
Nombre	Descripción de la variable	Unidad de Medida
Número de acciones de derecho humano realizadas	Evidencias de las acciones realizadas sobre derechos humanos	003 Acción
Medios de Verificación	Desagregación Geográfica	Frecuencia
Constancias de participación a cursos, conferencias, libros y revistas adquiridos, carteles, folletos y trípticos	Estatal	Trimestral
Fecha de Disponibilidad de la información:	Abil, julio, octubre 2022 y enero 2023	
Nombre	Descripción de la variable	Unidad de Medida
Número de acciones en derechos humanos programadas	Demuestra las acciones ha realizar sobre derechos humanos	003 Acción
Medios de Verificación	Desagregación Geográfica	Frecuencia
Programa de la acción	Estatal	Trimestral
Fecha de Disponibilidad de la información:	Abril, julio, octubre 2022 y enero 2023	

**Referencias Adicionales**

Referencia Internacional	Referencia Nacional	Comentario Técnico



**GOBIERNO DEL ESTADO DE CAMPECHE**  
**SECRETARIA DE LA CONTRALORIA**  
**FICHA TÉCNICA**



PAGINAS: 3/3

Series Estadísticas		
Ciclo	Valor	Período
0	0	No aplica

Metas Ciclo Presupuestario				
Período	Indicador	Numerador	Denominador	Período
Periodo 1	100	1	1	Enero - Marzo
Periodo 2	100	1	1	Abril - Junio
Periodo 3	100	1	1	Julio - Septiembre
Periodo 4	100	1	1	Octubre - Diciembre

Resultado del Indicador					
Trimestre	Variable 1	Variable 2	Algoritmo	Resultado	Período
Enero - Marzo	3.00	1.00	$(\text{Variable}_1 / \text{Variable}_2) * 100$	300.00	Enero - Marzo
Anual				300.00	Enero - Diciembre



M.C. Leydi M. López Sonda  
**Responsable del Indicador**



L.A.E. Gerardo Montero Pérez  
**Titular de la Dependencia y/o Entidad**



**GOBIERNO DEL ESTADO DE CAMPECHE**  
**SECRETARIA DE LA CONTRALORIA**  
**FICHA TÉCNICA**



PAGINAS: 1/3

Ramo Administrativo: 24 Organismos Públicos Descentralizados

Unidad Responsable del Programa:

15 Instituto Campechano

Denominación del Programa: 049 Programa de Educación Media Superior, Superior y de Posgrado

Tipo de Programa Presupuestario:

Alineación al Programa Sectorial	
Coordinadora Sectorial:	
Secretario Técnico:	
Secretario Ejecutivo:	
Objetivo Estratégico del Programa Sectorial:	
Estrategia del Programa Sectorial:	
Línea de Acción del Programa Sectorial:	
Objetivo Estratégico de la Dependencia o Entidad:	
Resumen Narrativo:	Acciones para la igualdad entre mujeres y hombres

Datos de Identificación del Indicador		
Orden	Fórmula	Tipo de Indicador
C8.A305	(Número de acciones para la igualdad entre mujeres y hombres realizadas / Número de acciones para la igualdad entre mujeres y hombres programadas en el Instituto Campechano) x100	GESTION
Dimensión del Indicador	Desagregación Geográfica	Tipo de valor de la Meta
Eficacia	Estatal	Relativo
Definición del Indicador	Nombre del Indicador	Unidad de Medida
Atención acciones igualdad entre hombres y mujeres	2204 Porcentaje de acciones para la igualdad entre mujeres y hombres en el Instituto Campechano	433 Por ciento
Frecuencia de Medición: Trimestral		

Transversalidad		
Enfoque de transversalidad:	No aplica	
Hombre: 0	Mujer: 0	Total: 0

Características del Indicador		
Características	Calificación	Justificación
Adecuado	Cumple	Permite obtener los elementos necesarios para poder determinar resultados
Aporte Marginal	Cumple	Permite obtener un porcentaje de representación del indicador
Claridad	Cumple	Es fácil obtener la información de lo que se esta realizado
Economía	Cumple	Para la obtención de la información no genera un costo significativo
Monitoreable	Cumple	Los elementos presentandos son suficientes y competentes para su comprobación
Relevancia	Cumple	Muestra los resultados de lo que ofrece y los elementos de planeación y cumplimiento, su medición son reales, importantes y competentes para su uso

Contacto del Indicador		
Nombre	Apellido Paterno	Apellido Materno
Leydi Margarita	López	Sonda



**GOBIERNO DEL ESTADO DE CAMPECHE**  
**SECRETARIA DE LA CONTRALORIA**  
**FICHA TÉCNICA**



PAGINAS: 2/3

<b>Área</b>	<b>Puesto</b>	<b>Correo</b>
Dirección de Investigación	Directora	inveducativa@instcamp.edu.mx
<b>Lada</b>	<b>Teléfono</b>	<b>Extensión</b>
981	9818162480	107

**Determinación de Metas - Viabilidad de la Meta**

<b>Meta acumulable:</b>	No	<b>Comportamiento del Indicador:</b>	Nominal	<b>Factibilidad de la Meta:</b>	Alta
<b>Justificación de la factibilidad:</b>	Se pretende realizar lo programado				

**Línea Base**

Año	Indicador	Numerador	Denominador	Período
0	0	0	0	0
<b>Justificación de la línea base:</b>	No aplica			
Año	Indicador	Numerador	Denominador	Período
0	0	0	0	0
<b>Justificación de la línea base:</b>				

**Parámetro de Semafización**

<b>Tipo de Valor:</b>	Porcentual				
<b>Umbral Verde:</b>	80% -100%	<b>Umbral Amarillo:</b>	50% - 79%	<b>Umbral Rojo:</b>	0% - 49%

**Meta Sexenal**

**Meta Intermedia**

Año	Indicador	Numerador	Denominador	Período
0	0	0	0	0

**Características de las variables**

Número de Variables: 2

Nombre	Descripción de la variable	Unidad de Medida
Número de acciones para la igualdad entre mujeres y hombres realizadas	Muestra las acciones para la igualdad entre mujeres y hombres realizadas	003 Acción
Medios de Verificación	Desagregación Geográfica	Frecuencia
Constancias de participación a cursos, conferencias, libros y revistas adquiridos, carteles, folletos, trípticos	Estatal	Trimestral
Fecha de Disponibilidad de la información:	Abril, Julio, octubre 2022 y enero 2023	
Nombre	Descripción de la variable	Unidad de Medida
Número de acciones para la igualdad entre mujeres y hombres programadas	Muestra las acciones para la igualdad entre mujeres y hombres programadas	003 Acción
Medios de Verificación	Desagregación Geográfica	Frecuencia
Programa de acciones	Estatal	Trimestral
Fecha de Disponibilidad de la información:	Abril, julio, octubre 2022 y enero 2023	

**Referencias Adicionales**

Referencia Internacional	Referencia Nacional	Comentario Técnico



**GOBIERNO DEL ESTADO DE CAMPECHE**  
**SECRETARIA DE LA CONTRALORIA**  
**FICHA TÉCNICA**



PAGINAS: 3/3

**Series Estadísticas**

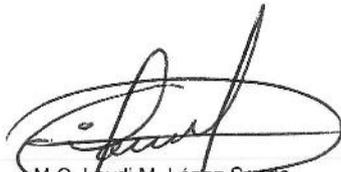
Ciclo	Valor	Periodo
0	0	No aplica

**Metas Ciclo Presupuestario**

Periodo	Indicador	Numerador	Denominador	Periodo
Periodo 1	100	1	1	Enero - Marzo
Periodo 2	100	1	1	Abril - Junio
Periodo 3	100	1	1	Julio - Septiembre
Periodo 4	100	1	1	Octubre - Diciembre

**Resultado del Indicador**

Trimestre	Variable 1	Variable 2	Algoritmo	Resultado	Periodo
Enero - Marzo	2.00	1.00	$(\text{Variable}_1 / \text{Variable}_2) * 100$	200.00	Enero - Marzo
Anual				200.00	Enero - Diciembre

  
 M.C. Leydi M. López Sonda  
**Responsable del Indicador**

  
 L.A.E. Gerardo Montero Pérez  
**Titular de la Dependencia y/o Entidad**



**GOBIERNO DEL ESTADO DE CAMPECHE**  
**SECRETARIA DE LA CONTRALORIA**  
**FICHA TÉCNICA**



PAGINAS: 1/3

Ramo Administrativo: 24 Organismos Públicos Descentralizados

Unidad Responsable del Programa:

15 Instituto Campechano

Denominación del Programa: 049 Programa de Educación Media Superior, Superior y de Posgrado

Tipo de Programa Presupuestario:

Alineación al Programa Sectorial	
Coordinadora Sectorial:	
Secretario Técnico:	
Secretario Ejecutivo:	
Objetivo Estratégico del Programa Sectorial:	
Estrategia del Programa Sectorial:	
Línea de Acción del Programa Sectorial:	
Objetivo Estratégico de la Dependencia o Entidad:	
Resumen Narrativo:	Investigación científica integral impulsada

Datos de Identificación del Indicador		
Orden	Fórmula	Tipo de Indicador
C253	(Número de proyectos de investigación científica realizados / Total de proyectos de investigación científica programados) x100	GESTION
Dimensión del Indicador	Desagregación Geográfica	Tipo de valor de la Meta
Eficiencia	Estatal	Relativo
Definición del Indicador	Nombre del Indicador	Unidad de Medida
Proyectos de investigación científica concluidos	1991 Porcentaje de proyectos de investigación científica realizados en el Instituto Campechano	433 Por ciento

Frecuencia de Medición: Anual

Transversalidad		
Enfoque de transversalidad:	No aplica	
Hombre: 0	Mujer: 0	Total: 0

Características del Indicador		
Características	Calificación	Justificación
Adecuado	Cumple	Los resultados son evidentes
Aporte Marginal	Cumple	indicador único
Claridad	Cumple	Los datos arrojados refieren laa producción científica , proyectos concluidos
Economía	Cumple	Se cuenta con elementos para su control
Monitoreable	Cumple	Fácil de monitorear
Relevancia	Cumple	Permite conocer los datos del logro

Contacto del Indicador		
Nombre	Apellido Paterno	Apellido Materno
Leydi Margarita	López	Sonda
Área	Puesto	Correo
Dirección de Investigación	Directora	inveducativa@instcamp.edu.mx



**GOBIERNO DEL ESTADO DE CAMPECHE**  
**SECRETARIA DE LA CONTRALORIA**  
**FICHA TÉCNICA**



PAGINAS: 2/3

Lada	Teléfono	Extensión
981	9818162480	107

**Determinación de Metas - Viabilidad de la Meta**

<b>Meta acumulable:</b>	No	<b>Comportamiento del Indicador:</b>	Nominal	<b>Factibilidad de la Meta:</b>	Alta
<b>Justificación de la factibilidad:</b>	Es posible gracias a las investigaciones que realizan los docentes y alumnos				

**Línea Base**

Año	Indicador	Numerador	Denominador	Período
2020	100	5	5	2020

**Justificación de la línea base:** No aplica

Año	Indicador	Numerador	Denominador	Período
0	0	0	0	0

**Justificación de la línea base:**

**Parámetro de Semafización**

<b>Tipo de Valor:</b>	Porcentual
<b>Umbral Verde:</b>	80% -100%
<b>Umbral Amarillo:</b>	50% - 79%
<b>Umbral Rojo:</b>	0% - 49%

**Meta Sexenal**

**Meta Intermedia**

Año	Indicador	Numerador	Denominador	Período
0	0	0	0	0

**Características de las variables**

Número de Variables: 2

Nombre	Descripción de la variable	Unidad de Medida
Número de proyectos de investigación científica realizados	Proyectos de investigación científica realizados	460 Proyecto
Medios de Verificación	Desagregación Geográfica	Frecuencia
Proyecto concluido	Estatad	Anual
Fecha de Disponibilidad de la información:	Enero 2023	

Nombre	Descripción de la variable	Unidad de Medida
Total de proyectos de investigación científica programados	Proyectos de investigación científica programados	460 Proyecto
Medios de Verificación	Desagregación Geográfica	Frecuencia
Registro de proyectos	Estatad	Anual
Fecha de Disponibilidad de la información:	Enero 2023	

**Referencias Adicionales**

Referencia Internacional	Referencia Nacional	Comentario Técnico

**Series Estadísticas**

Ciclo	Valor	Período
0	0	No aplica




GOBIERNO DEL ESTADO DE CAMPECHE  
SECRETARIA DE LA CONTRALORIA  
FICHA TÉCNICA



PAGINAS: 3/3

Metas Ciclo Presupuestario				
Periodo	Indicador	Numerador	Denominador	Periodo
Periodo 1	100	5	5	Enero - Diciembre

Resultado del Indicador					
Trimestre	Variable 1	Variable 2	Algoritmo	Resultado	Periodo
Enero - Marzo	0.00	0.00	$(Variable\_1/EVariable\_2) * 100$	0.00	Enero - Marzo
Anual				0.00	Enero - Diciembre

  
M.C. Leydi M. López Sonda  
Responsable del Indicador

  
L.A.E. Gerardo Montero Pérez  
Titular de la Dependencia y/o Entidad



**GOBIERNO DEL ESTADO DE CAMPECHE**  
**SECRETARIA DE LA CONTRALORIA**  
**FICHA TÉCNICA**



PAGINAS: 1/3

**Ramo Administrativo:** 24 Organismos Públicos Descentralizados

**Unidad Responsable del Programa:**

15 Instituto Campechano

**Denominación del Programa:** 049 Programa de Educación Media Superior, Superior y de Posgrado

**Tipo de Programa Presupuestario:**

Alineación al Programa Sectorial	
Coordinadora Sectorial:	
Secretario Técnico:	
Secretario Ejecutivo:	
Objetivo Estratégico del Programa Sectorial:	
Estrategia del Programa Sectorial:	
Línea de Acción del Programa Sectorial:	
Objetivo Estratégico de la Dependencia o Entidad:	
Resumen Narrativo:	Realización y difusión de proyectos de investigación

Datos de Identificación del Indicador		
Orden	Fórmula	Tipo de Indicador
C9.A302	(Número de publicaciones científicas realizadas / Número de publicaciones científicas programadas) x100	GESTION
Dimensión del Indicador	Desagregación Geográfica	Tipo de valor de la Meta
Eficacia	Estatal	Relativo
Definición del Indicador	Nombre del Indicador	Unidad de Medida
Refleja el número de publicaciones científicas efectuadas en el año	2028 Porcentaje de Publicaciones científicas realizadas en el Instituto Campechano	433 Por ciento
<b>Frecuencia de Medición: Anual</b>		

Transversalidad		
<b>Enfoque de transversalidad:</b>	No aplica	
Hombre: 0	Mujer: 0	Total: 0

Características del Indicador		
Características	Calificación	Justificación
Adecuado	Cumple	Permite obtener los elementos necesarios para poder determinar los porcentajes del indicador
Aporte Marginal	Cumple	Permite obtener un porcentaje de representación del indicador
Claridad	Cumple	Es entendible para cualquier tipo de usuario
Economía	Cumple	Para la obtención de la información no genera un costo significativo
Monitoreable	Cumple	Los elementos presentados son suficientes y competentes para su comprobación
Relevancia	Cumple	Los resultados que ofrece y los elementos integrados para su medición son reales, competentes e importantes

Contacto del Indicador		
Nombre	Apellido Paterno	Apellido Materno
Leydi Margarita	López	Sonda
Área	Puesto	Correo



**GOBIERNO DEL ESTADO DE CAMPECHE**  
**SECRETARIA DE LA CONTRALORIA**  
**FICHA TÉCNICA**



PAGINAS: 2/3

Dirección de Investigación	Directora	inveducativa@instcamp.edu.mx
<b>Lada</b>	<b>Teléfono</b>	<b>Extensión</b>
981	9818162480	107

**Determinación de Metas - Viabilidad de la Meta**

<b>Meta acumulable:</b>	No	<b>Comportamiento del Indicador:</b>	Nominal	<b>Factibilidad de la Meta:</b>	Alta
<b>Justificación de la factibilidad:</b>	Es posible gracias al interés de la institución en motivar al personal y a becas que ofrece para el personal docente				

**Línea Base**

Año	Indicador	Numerador	Denominador	Período
2020	100	16	16	2020

**Justificación de la línea base:** No aplica

Año	Indicador	Numerador	Denominador	Período
0	0	0	0	0

**Justificación de la línea base:**

**Parámetro de Semafización**

<b>Tipo de Valor:</b>	Porcentual				
<b>Umbral Verde:</b>	80% - 100%	<b>Umbral Amarillo:</b>	50% - 79%	<b>Umbral Rojo:</b>	0% - 49%

**Meta Sexenal**

**Meta Intermedia**

Año	Indicador	Numerador	Denominador	Período
0	0	0	0	0

**Características de las variables**

Número de Variables: 2

Nombre	Descripción de la variable	Unidad de Medida
Número de publicaciones científicas realizadas	Representa el número de publicaciones científicas efectuadas en el año	463 Publicación
Medios de Verificación	Desagregación Geográfica	Frecuencia
Artículos y/o libros publicados	Estatad	Anual
Fecha de Disponibilidad de la información:	Enero 2023	

Nombre	Descripción de la variable	Unidad de Medida
Número de publicaciones científicas programadas	Representa el número de publicaciones científicas programadas en el año	463 Publicación
Medios de Verificación	Desagregación Geográfica	Frecuencia
Artículos o libros por publicar	Estatad	Anual
Fecha de Disponibilidad de la información:	Enero 2023	

**Referencias Adicionales**

Referencia Internacional	Referencia Nacional	Comentario Técnico

**Serie Estadísticas**

Ciclo	Valor	Período



**GOBIERNO DEL ESTADO DE CAMPECHE**  
**SECRETARIA DE LA CONTRALORIA**  
**FICHA TÉCNICA**

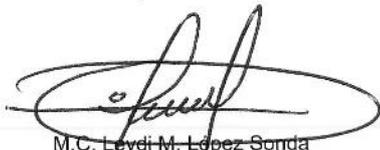


PAGINAS: 3/3

0	0	No aplica
---	---	-----------

Metas Ciclo Presupuestario				
Periodo	Indicador	Numerador	Denominador	Periodo
Periodo 1	100	17	17	Enero - Diciembre

Resultado del Indicador					
Trimestre	Variable 1	Variable 2	Algoritmo	Resultado	Periodo
Enero - Marzo	0.00	0.00	$(\text{Variable}_1 / \text{Variable}_2) * 100$	0.00	Enero - Marzo
Anual				0.00	Enero - Diciembre

  
 M.C. Leydi M. López Sonda  
**Responsable del Indicador**

  
 L.A.E. Gerardo Montero Pérez  
**Titular de la Dependencia y/o Entidad**



**GOBIERNO DEL ESTADO DE CAMPECHE**  
**SECRETARIA DE LA CONTRALORIA**  
**FICHA TÉCNICA**



PAGINAS: 1/3

Ramo Administrativo: 24 Organismos Públicos Descentralizados

Unidad Responsable del Programa:

15 Instituto Campechano

Denominación del Programa: 049 Programa de Educación Media Superior, Superior y de Posgrado

Tipo de Programa Presupuestario:

**Alineación al Programa Sectorial**

Coordinadora Sectorial:	
Secretario Técnico:	
Secretario Ejecutivo:	
Objetivo Estratégico del Programa Sectorial:	
Estrategia del Programa Sectorial:	
Línea de Acción del Programa Sectorial:	
Objetivo Estratégico de la Dependencia o Entidad:	
Resumen Narrativo:	Formación integral de investigadores

**Datos de Identificación del Indicador**

Orden	Fórmula	Tipo de Indicador
C9.A301	(Número de maestros que obtienen un posgrado / Total de maestros sin posgrado de la institución) x100	GESTION
Dimensión del Indicador	Desagregación Geográfica	Tipo de valor de la Meta
Eficacia	Estatad	Relativo
Definición del Indicador	Nombre del Indicador	Unidad de Medida
Relación de maestros que obtienen un posgrado y maestros sin posgrado para el fortalecimiento de la plantilla de maestros	2005 Porcentaje de maestros que obtienen un Posgrado con relación a los maestros sin posgrado del Instituto Campechano	433 Por ciento
<b>Frecuencia de Medición: Anual</b>		

**Transversalidad**

<b>Enfoque de transversalidad:</b>	Enfoque de género	
Hombre: 90	Mujer: 97	Total: 187

**Características del Indicador**

Características	Calificación	Justificación
Adecuado	Cumple	Permite obtener los elementos necesarios para poder determinar los porcentajes del indicador
Aporte Marginal	Cumple	Permite obtener un porcentaje de representación del indicador
Claridad	Cumple	Porque es entendible para cualquier tipo de usuario
Economía	Cumple	La obtención de la información no genera un costo significativo
Monitoriable	Cumple	Los elementos presentados son suficientes y competentes para su comprobación
Relevancia	Cumple	Los resultados que ofrece y los elementos integrados para su medición son reales, importantes y competentes para su uso

**Contacto del Indicador**

Nombre	Apellido Paterno	Apellido Materno
Karla Cesilia	Sánchez	Aguilar
Área	Puesto	Correo



**GOBIERNO DEL ESTADO DE CAMPECHE**  
**SECRETARIA DE LA CONTRALORIA**  
**FICHA TÉCNICA**



PAGINAS: 2/3

Dirección de Recursos Humanos	Directora	rh@instcamp.edu.mx
<b>Lada</b>	<b>Teléfono</b>	<b>Extensión</b>
981	9818162480	127

**Determinación de Metas - Viabilidad de la Meta**

<b>Meta acumulable:</b>	No	<b>Comportamiento del Indicador:</b>	Nominal	<b>Factibilidad de la Meta:</b>	Alta
<b>Justificación de la factibilidad:</b>	Es posible gracias al interés de la institución en motivar al personal y a becas que ofrece para el personal docente				

**Línea Base**

Año	Indicador	Numerador	Denominador	Período
2020	2	2	101	2020
<b>Justificación de la línea base:</b> No aplica				
Año	Indicador	Numerador	Denominador	Período
0	0	0	0	0
<b>Justificación de la línea base:</b>				

**Parámetro de SemafORIZACIÓN**

<b>Tipo de Valor:</b>	Porcentual				
<b>Umbral Verde:</b>	1 a 5	<b>Umbral Amarillo:</b>	-2 a -3 y 6 a 7	<b>Umbral Rojo:</b>	-4 a -5 y 8 a 9

**Meta Sexenal**

**Meta Intermedia**

Año	Indicador	Numerador	Denominador	Período
0	0	0	0	0

**Características de las variables**

<b>Número de Variables:</b> 2		
Nombre	Descripción de la variable	Unidad de Medida
Número de maestros que obtienen un posgrado	Refleja el número de maestros que obtienen el grado en el año	333 Maestros
Medios de Verificación	Desagregación Geográfica	Frecuencia
Documento de grado	Estatal	Anual
Fecha de Disponibilidad de la información:	Enero 2023	
Nombre	Descripción de la variable	Unidad de Medida
Total de maestros sin posgrado en la institución	Refleja el número de maestros sin posgrado en el año	333 Maestros
Medios de Verificación	Desagregación Geográfica	Frecuencia
Documento de grado, expediente	Estatal	Anual
Fecha de Disponibilidad de la información:	Enero 2023	

**Referencias Adicionales**

Referencia Internacional	Referencia Nacional	Comentario Técnico

**Series Estadísticas**

Ciclo	Valor	Período
0	0	No aplica



GOBIERNO DEL ESTADO DE CAMPECHE  
SECRETARIA DE LA CONTRALORIA  
FICHA TÉCNICA



PAGINAS: 3/3

Metas Ciclo Presupuestario				
Periodo	Indicador	Numerador	Denominador	Periodo
Periodo 1	1.57	2	127	Enero - Diciembre

Resultado del Indicador					
Trimestre	Variable 1	Variable 2	Algoritmo	Resultado	Periodo
Enero - Marzo	0.00	0.00	$(\text{Variable}_1 / \text{Variable}_2) * 100$	0.00	Enero - Marzo
Anual				0.00	Enero - Diciembre

C.P. Karla Cesilia Sánchez Aguilar  
Responsable del Indicador

L.A.E. Gerardo Montero Pérez  
Titular de la Dependencia y/o Entidad



**GOBIERNO DEL ESTADO DE CAMPECHE**  
**SECRETARÍA DE LA CONTRALORÍA**  
**FICHA TÉCNICA**



PAGINAS: 1/3

**Ramo Administrativo:** 24 Organismos Públicos Descentralizados

**Unidad Responsable del Programa:**

15 Instituto Campechano

**Denominación del Programa:** 049 Programa de Educación Media Superior, Superior y de Posgrado

**Tipo de Programa Presupuestario:**

**Alineación al Programa Sectorial**

Coordinadora Sectorial:	
Secretario Técnico:	
Secretario Ejecutivo:	
Objetivo Estratégico del Programa Sectorial:	
Estrategia del Programa Sectorial:	
Línea de Acción del Programa Sectorial:	
Objetivo Estratégico de la Dependencia o Entidad:	
Resumen Narrativo:	Vinculación con los sectores productivos, educativos y sociales

**Datos de Identificación del Indicador**

Orden	Fórmula	Tipo de Indicador
C256	(Total de egresados que se insertan en el mercado laboral de acuerdo al perfil profesional en el lapso de dos años / Total de egresados de la cohorte) x100	GESTION
Dimensión del Indicador	Desagregación Geográfica	Tipo de valor de la Meta
Eficacia	Estatal	Relativo
Definición del Indicador	Nombre del Indicador	Unidad de Medida
Egresados que se insertan en el mercado laboral de acuerdo a su perfil	1992 Porcentaje de egresados que se insertan en el mercado laboral de acuerdo al perfil profesional en el lapso de dos años del Instituto Campechano	433 Por ciento

**Frecuencia de Medición:** Semestral

**Transversalidad**

<b>Enfoque de transversalidad:</b>	No aplica	
Hombre: 0	Mujer: 0	Total: 0

**Características del Indicador**

Características	Calificación	Justificación
Adecuado	Cumple	Cuenta con información clara
Aporte Marginal	Cumple	Es indicador único
Claridad	Cumple	La información que arroja es de fácil comprensión
Economía	Cumple	Se cuenta con sistemas para la información
Monitoreable	Cumple	Permite acceder y monitorear de forma constante
Relevancia	Cumple	Tiene información ue permite la toma de decisiones

**Contacto del Indicador**

Nombre	Apellido Paterno	Apellido Materno
Erika Susana	Echavarría	Góngora
Área	Puesto	Correo



**GOBIERNO DEL ESTADO DE CAMPECHE**  
**SECRETARIA DE LA CONTRALORIA**  
**FICHA TÉCNICA**



PAGINAS: 2/3

Dirección de Superación Académica e Intercambio Interinstitucional	Directora	dsaii@insicamp.edu.mx
<b>Lada</b>	<b>Teléfono</b>	<b>Extensión</b>
981	9818162480	106

**Determinación de Metas - Viabilidad de la Meta**

<b>Meta acumulable:</b>	Sí	<b>Comportamiento del Indicador:</b>	Nominal	<b>Factibilidad de la Meta:</b>	Alta
<b>Justificación de la factibilidad:</b>	Contiene información relevante, estudios de egresados				

**Línea Base**

Año	Indicador	Numerador	Denominador	Período
2020	31,6	174	550	2020
<b>Justificación de la línea base:</b>	N/A			
Año	Indicador	Numerador	Denominador	Período
0	0	0	0	0
<b>Justificación de la línea base:</b>				

**Parámetro de SemafORIZACIÓN**

<b>Tipo de Valor:</b>	Porcentual				
<b>Umbral Verde:</b>	20-30	<b>Umbral Amarillo:</b>	14-19	<b>Umbral Rojo:</b>	0-13

**Meta Sexenal**

**Meta Intermedia**

Año	Indicador	Numerador	Denominador	Período
0	0	0	0	0

**Características de las variables**

Número de Variables: 2

Nombre	Descripción de la variable	Unidad de Medida
Tasa de egresados que se insertan en el mercadp laboral de acuerdo al perfil profesional en el lapso de dos años	Refleja el total de egresados que se insertan en el mercado laboral de acuerdo a su perfil en el lapso de dos años	212 Egresado
Medios de Verificación	Desagregación Geográfica	Frecuencia
Informe mensual	Estatál	Semestral
Fecha de Disponibilidad de la información:	Julio 2022 y enero 2023	
Nombre	Descripción de la variable	Unidad de Medida
Total de egresados de la cohorte	Refiere al gtotal de egresados de la cohorte	212 Egresado
Medios de Verificación	Desagregación Geográfica	Frecuencia
Informe mensual	Estatál	semestral
Fecha de Disponibilidad de la información:	Julio 2022 y enero 2023	

**Referencias Adicionales**

Referencia Internacional	Referencia Nacional	Comentario Técnico

**SerieS Estadísticas**

Ciclo	Valor	Período



**GOBIERNO DEL ESTADO DE CAMPECHE**  
**SECRETARIA DE LA CONTRALORIA**  
**FICHA TÉCNICA**



PAGINAS: 3/3

0	0	No aplica
---	---	-----------

Metas Ciclo Presupuestario				
Periodo	Indicador	Numerador	Denominador	Periodo
Periodo 1	17	90	529	Enero - Junio
Periodo 2	24.76	131	529	Enero - Diciembre

Resultado del Indicador					
Trimestre	Variable 1	Variable 2	Algoritmo	Resultado	Periodo
Anual					Enero - Diciembre

Dra. Erika Susana Echavarría Góngora  
**Responsable del Indicador**

L.A.E. Gerardo Montero Pérez  
**Titular de la Dependencia y/o Entidad**



**GOBIERNO DEL ESTADO DE CAMPECHE**  
**SECRETARIA DE LA CONTRALORIA**  
**FICHA TÉCNICA**



PAGINAS: 1/3

Ramo Administrativo: 24 Organismos Públicos Descentralizados

Unidad Responsable del Programa:

15 Instituto Campechano

Denominación del Programa: 049 Programa de Educación Media Superior, Superior y de Posgrado

Tipo de Programa Presupuestario:

Alineación al Programa Sectorial	
Coordinadora Sectorial:	
Secretario Técnico:	
Secretario Ejecutivo:	
Objetivo Estratégico del Programa Sectorial:	
Estrategia del Programa Sectorial:	
Línea de Acción del Programa Sectorial:	
Objetivo Estratégico de la Dependencia o Entidad:	
Resumen Narrativo:	Establecimiento de convenios

Datos de Identificación del Indicador		
Orden	Fórmula	Tipo de Indicador
C24.A303	(Total de convenios celebrados por la institución / Total de convenios programados) x100	GESTION
Dimensión del Indicador	Desagregación Geográfica	Tipo de valor de la Meta
Eficacia	Estatal	Relativo
Definición del Indicador	Nombre del Indicador	Unidad de Medida
Convenios celebrados por la institución	1906 Porcentaje de convenios celebrados por la institución con relación a los programados en el Instituto Campechano	433 Por ciento
Frecuencia de Medición: Trimestral		

Transversalidad		
Enfoque de transversalidad:	No aplica	
Hombre: 0	Mujer: 0	Total: 0

Características del Indicador		
Características	Calificación	Justificación
Adecuado	Cumple	Permite obtener elementos necesarios para su medición
Aporte Marginal	Cumple	Nos permite obtener información porcentual de representación del indicador
Claridad	Cumple	Es entendible para cualquier tipo de usuario
Economía	Cumple	La medición genera un costo no significativo
Monitoriable	Cumple	Los elementos presentados son suficientes y competentes para su medición
Relevancia	Cumple	Los datos que ofrece son reales, importantes y competentes para su uso

Contacto del Indicador		
Nombre	Apellido Paterno	Apellido Materno
Erika Susana	Echavarría	Góngora
Área	Puesto	Correo



**GOBIERNO DEL ESTADO DE CAMPECHE**  
**SECRETARIA DE LA CONTRALORIA**  
**FICHA TÉCNICA**



PAGINAS: 2/3

Dirección de Superación Académica e Intercambio Interinstitucional	Directora	dsaii@instcamp.edu.mx
<b>Lada</b>	<b>Teléfono</b>	<b>Extensión</b>
981	9818162480	106

**Determinación de Metas - Viabilidad de la Meta**

<b>Meta acumulable:</b>	No	<b>Comportamiento del Indicador:</b>	Nominal	<b>Factibilidad de la Meta:</b>	Alta
<b>Justificación de la factibilidad:</b>	Es posible gracias a la gestión de los convenios con diversas instituciones				

**Línea Base**

Año	Indicador	Numerador	Denominador	Período
2020	26,6	4	15	2020
<b>Justificación de la línea base:</b> No aplica				
Año	Indicador	Numerador	Denominador	Período
0	0	0	0	0
<b>Justificación de la línea base:</b>				

**Parámetro de Semafización**

<b>Tipo de Valor:</b>	Porcentual				
<b>Umbral Verde:</b>	80% -100%	<b>Umbral Amarillo:</b>	50% - 79%	<b>Umbral Rojo:</b>	0% - 49%

**Meta Sexenal**

**Meta Intermedia**

Año	Indicador	Numerador	Denominador	Período
0	0	0	0	0

**Características de las variables**

Número de Variables: 2		
Nombre	Descripción de la variable	Unidad de Medida
Total de convenios celebrados por la institución	Refleja el número de convenios firmados	162 Convenio
Medios de Verificación	Desagregación Geográfica	Frecuencia
Convenio	Estatal	Trimestral
Fecha de Disponibilidad de la información:	Abril, julio, octubre 2022 y enero 2023	
Nombre	Descripción de la variable	Unidad de Medida
Total de convenios programados	Representa la programación de convenios a firmar en el año	162 Convenio
Medios de Verificación	Desagregación Geográfica	Frecuencia
programación convenios	Estatal	Trimestral
Fecha de Disponibilidad de la información:	Abril, julio, octubre 2022 y enero 2023	

**Referencias Adicionales**

Referencia Internacional	Referencia Nacional	Comentario Técnico

**Serie Estadísticas**

Ciclo	Valor	Período



**GOBIERNO DEL ESTADO DE CAMPECHE**  
**SECRETARIA DE LA CONTRALORIA**  
**FICHA TÉCNICA**



PAGINAS: 3/3

0	0	No aplica
---	---	-----------

Metas Ciclo Presupuestario				
Periodo	Indicador	Numerador	Denominador	Período
Periodo 1	100	3	3	Enero - Marzo
Periodo 2	100	4	4	Abril - Junio
Periodo 3	100	4	4	Julio - Septiembre
Periodo 4	100	4	4	Octubre - Diciembre

Resultado del Indicador					
Trimestre	Variable 1	Variable 2	Algoritmo	Resultado	Período
Enero - Marzo	5.00	3.00	$(Variable\_1/EVariable\_2) * 100$	166.66	Enero - Marzo
Anual				166.66	Enero - Diciembre

Dra. Erika Susana Echavarría Góngora

**Responsable del Indicador**

L.A.E. Gerardo Montero Pérez

**Titular de la Dependencia y/o Entidad**